



TEJAV

Tribunal Estatal de Justicia
Administrativa de Veracruz

**ESTADOS FINANCIEROS
MARZO 2022**

CONTENIDO

I. Información contable:

- a) Estado de Actividades.
- b) Estado de Situación Financiera.
- c) Estado de Variación en la Hacienda Pública.
- d) Estado de Cambios en la Situación Financiera.
- e) Estado de Flujos de Efectivo.
- f) Informes Sobre Pasivos Contingentes.
- g) Notas a los Estados Financieros.
- h) Estado Analítico del Activo.
- i) Estado Analítico de la Deuda y Otros Pasivos.

II. Información presupuestaria:

- a) Estado Analítico de Ingresos.
- b) Estado Analítico del Ejercicio del Presupuesto de Egresos:
 - 1. Administrativa;
 - 2. Económica;
 - 3. Por objeto del gasto,
 - 4. Funcional.
- c) Endeudamiento Neto.
- d) Intereses de la Deuda.
- e) Indicadores de Postura Fiscal.

III. Información programática:

- a) Gasto por Categoría Programática.
- b) Programas y Proyectos de Inversión.



TEJAV

Tribunal Estatal de Justicia
Administrativa de Veracruz

I. INFORMACIÓN CONTABLE



TEJAV

Tribunal Estatal de Justicia
Administrativa de Veracruz

Estado de Actividades



Concepto	2022	2021
INGRESOS Y OTROS BENEFICIOS		
INGRESOS DE GESTIÓN	\$74,695.75	\$818,655.61
Impuestos	\$0.00	\$0.00
Cuotas y Aportaciones de Seguridad Social	\$0.00	\$0.00
Contribuciones de Mejoras	\$0.00	\$0.00
Derechos	\$9,150.35	\$29,229.21
Productos	\$63,416.08	\$261,127.62
Aprovechamientos	\$2,129.32	\$528,298.78
Ingresos por Venta de Bienes y Prestación de Servicios	\$0.00	\$0.00
PARTICIPACIONES, APORTACIONES, CONVENIOS, INCENTIVOS DERIVADOS DE LA COLABORACIÓN FISCAL, FONDOS DISTINTOS DE APORTACIONES, TRANSFERENCIAS, ASIGNACIONES, SUBSIDIOS Y SUBVENCIONES, PENSIONES Y JUBILACIONES	\$20,556,640.00	\$69,700,000.00
Participaciones, Aportaciones, Convenios, Incentivos Derivados de la Colaboración Fiscal y Fondos Distintos de Aportaciones	\$0.00	\$0.00
Transferencias, Asignaciones, Subsidios y Subvenciones, y Pensiones y Jubilaciones	\$20,556,640.00	\$69,700,000.00
OTROS INGRESOS Y BENEFICIOS	\$0.00	\$0.00
Ingresos Financieros	\$0.00	\$0.00
Incremento por Variación de Inventarios	\$0.00	\$0.00
Disminución del Exceso de Estimaciones por Pérdida o Deterioro u Obsolescencia	\$0.00	\$0.00
Disminución del Exceso de Provisiones	\$0.00	\$0.00
Otros Ingresos y Beneficios Varios	\$0.00	\$0.00
Total de Ingresos y otros beneficios	\$20,631,335.75	\$70,518,655.61
GASTOS Y OTRAS PÉRDIDAS		
GASTOS DE FUNCIONAMIENTO	\$13,767,538.58	\$68,773,144.90
Servicios Personales	\$11,724,795.71	\$57,337,864.80
Materiales y Suministros	\$185,900.50	\$1,801,695.40
Servicios Generales	\$1,856,842.37	\$9,633,584.70
TRANSFERENCIAS, ASIGNACIONES, SUBSIDIOS Y OTRAS AYUDAS	\$0.00	\$23,196.00
Transferencias Internas y Asignaciones al Sector Público	\$0.00	\$0.00
Transferencias al Resto del Sector Público	\$0.00	\$0.00
Subsidios y Subvenciones	\$0.00	\$0.00
Ayudas Sociales	\$0.00	\$23,196.00
Pensiones y Jubilaciones	\$0.00	\$0.00
Transferencias a Fideicomisos, Mandatos y Contratos Análogos	\$0.00	\$0.00
Transferencias a la Seguridad Social	\$0.00	\$0.00
Donativos	\$0.00	\$0.00
Transferencias al Exterior	\$0.00	\$0.00
PARTICIPACIONES Y APORTACIONES	\$0.00	\$0.00
Participaciones	\$0.00	\$0.00
Aportaciones	\$0.00	\$0.00
Convenios	\$0.00	\$0.00
INTERESES, COMISIONES Y OTROS GASTOS DE LA DEUDA PÚBLICA	\$0.00	\$0.00
Intereses de la Deuda Pública	\$0.00	\$0.00
Comisiones de la Deuda Pública	\$0.00	\$0.00
Gastos de la Deuda Pública	\$0.00	\$0.00
Costo por Coberturas	\$0.00	\$0.00
Apoyos Financieros	\$0.00	\$0.00
OTROS GASTOS Y PÉRDIDAS EXTRAORDINARIAS	\$0.00	\$336,213.88
Estimaciones, Depreciaciones, Deterioros, Obsolescencia y Amortizaciones	\$0.00	\$336,213.88
Provisiones	\$0.00	\$0.00
Disminución de Inventarios	\$0.00	\$0.00
Aumento por Insuficiencia de Estimaciones por Pérdida o Deterioro u Obsolescencia	\$0.00	\$0.00



TEJAV
Tribunal Estatal de Justicia
Administrativa de Veracruz

Tribunal Estatal de Justicia Administrativa
Estado de Actividades
Del 1 de enero al 31 de marzo de 2022
(Cifras en Pesos)

Concepto	2022	2021
Aumento por Insuficiencia de Provisiones	\$0.00	\$0.00
Otros Gastos	\$0.00	\$0.00
INVERSIÓN PÚBLICA	\$0.00	\$0.00
Inversión Pública no Capitalizable	\$0.00	\$0.00
Total de gastos y otras pérdidas	\$13,767,538.58	\$69,132,554.78
Resultado del Ejercicio (Ahorro/Desahorro)	\$6,863,797.17	\$1,386,100.83

Bajo protesta de decir verdad declaramos que los Estados Financieros y sus Notas son razonablemente correctos y responsabilidad del emisor



Elaboró

Guadalupe Salvador Pascual
Subdirectora de Recursos Financieros

Revisó

Martha Patricia Miranda García
Directora de Administración

Autorizó

Roberto Alejandro Pérez Gutiérrez
Magistrado Presidente



TEJAV

Tribunal Estatal de Justicia
Administrativa de Veracruz

Estado de Situación Financiera



Concepto	2022	31 de Diciembre de 2021	Concepto	2022	31 de Diciembre de 2021
ACTIVO			PASIVO		
ACTIVO CIRCULANTE			PASIVO CIRCULANTE		
Efectivo y Equivalentes	\$8,542,638.37	\$321,438.66	Cuentas por Pagar a Corto Plazo	\$1,360,589.51	\$0.00
Derechos a Recibir Efectivo o Equivalentes	\$6,237.56	\$0.00	Documentos por Pagar a Corto Plazo	\$0.00	\$0.00
Derechos a Recibir Bienes o Servicios	\$0.00	\$0.00	Porción a Corto Plazo de la Deuda Pública a Largo Plazo	\$0.00	\$0.00
Inventarios	\$0.00	\$0.00	Títulos y Valores a Corto Plazo	\$0.00	\$0.00
Almacenes	\$220,036.08	\$292,034.40	Pasivos Diferidos a Corto Plazo	\$0.00	\$0.00
Estimación por Pérdida o Deterioro de Activos Circulantes	\$0.00	\$0.00	Fondos y Bienes de Terceros en Garantía y/o Administración a Corto Plazo	\$251,978.00	\$246,569.00
Otros Activos Circulantes	\$0.00	\$0.00	Provisiones a Corto Plazo	\$0.00	\$0.00
TOTAL DE ACTIVOS CIRCULANTES	\$8,768,912.01	\$613,473.06	Otros Pasivos a Corto Plazo	\$0.00	\$0.00
ACTIVO NO CIRCULANTE			TOTAL DE PASIVOS CIRCULANTES	\$1,612,567.51	\$246,569.00
Inversiones Financieras a Largo Plazo	\$0.00	\$0.00	PASIVO NO CIRCULANTE		
Derechos a Recibir Efectivo o Equivalentes a Largo Plazo	\$254,063.85	\$254,063.85	Cuentas por Pagar a Largo Plazo	\$0.00	\$0.00
Bienes Inmuebles, Infraestructura y Construcciones en Proceso	\$0.00	\$0.00	Documentos por Pagar a Largo Plazo	\$0.00	\$0.00
Bienes Muebles	\$5,643,536.60	\$5,643,536.60	Deuda Pública a Largo Plazo	\$0.00	\$0.00
Activos Intangibles	\$884,093.09	\$884,093.09	Pasivos Diferidos a Largo Plazo	\$0.00	\$0.00
Depreciación, Deterioro y Amortización Acumulada de Bienes	-\$2,297,439.46	-\$2,297,439.46	Fondos y Bienes de Terceros en Garantía y/o Administración a Largo Plazo	\$72,555.90	\$74,869.66
Activos Diferidos	\$0.00	\$0.00	Provisiones a Largo Plazo	\$0.00	\$0.00
Estimación por Pérdida o Deterioro de Activos no Circulantes	\$0.00	\$0.00	TOTAL DE PASIVOS NO CIRCULANTES	\$72,555.90	\$74,869.66
Otros Activos no Circulantes	\$0.00	\$0.00	TOTAL DEL PASIVO	\$1,685,123.41	\$321,438.66
TOTAL DE ACTIVOS NO CIRCULANTES	\$4,484,254.08	\$4,484,254.08	HACIENDA PÚBLICA/ PATRIMONIO		
TOTAL DEL ACTIVO	\$13,253,166.09	\$5,097,727.14	HACIENDA PÚBLICA/PATRIMONIO CONTRIBUIDO		
			Aportaciones	\$0.00	\$0.00
			Donaciones de Capital	\$0.00	\$0.00
			Actualización de la Hacienda Pública/Patrimonio	\$0.00	\$0.00
			HACIENDA PÚBLICA /PATRIMONIO GENERADO		
			Resultados del Ejercicio (Ahorro/Desahorro)	\$6,863,797.17	\$1,386,100.83
			Resultados de Ejercicios Anteriores	\$7,416,074.50	\$6,102,016.64
			Revalúos	-\$2,739,068.21	-\$2,739,068.21
			Reservas	\$0.00	\$0.00
			Rectificaciones de Resultados de Ejercicios Anteriores	\$27,239.22	\$27,239.22
			EXCESO O INSUFICIENCIA EN LA ACTUALIZACIÓN DE LA HACIENDA PÚBLICA/PATRIMONIO		
			Resultado por Posición Monetaria	\$0.00	\$0.00
			Resultado por Tenencia de Activos no Monetarios	\$0.00	\$0.00
			TOTAL HACIENDA PÚBLICA/PATRIMONIO	\$11,568,042.68	\$4,776,288.48
			TOTAL DEL PASIVO Y HACIENDA PÚBLICA/PATRIMONIO	\$13,253,166.09	\$5,097,727.14

Bajo protesta de decir verdad declaramos que los Estados Financieros y sus Notas son razonablemente correctos y responsabilidad del emisor



Elaboró

Guadalupe Salvador Pascual
Subdirectora de Recursos Financieros

Revisó

Martha Patricia Miranda García
Directora de Administración

Autorizó

Roberto Alejandro Pérez Gutiérrez
Magistrado Presidente



TEJAV

Tribunal Estatal de Justicia
Administrativa de Veracruz

Estado de Variación de la Hacienda Pública



Tribunal Estatal de Justicia Administrativa
Estado de Variación en la Hacienda Pública
Del 1 de enero al 31 de marzo de 2022
(Cifras en pesos)

Concepto	Hacienda Pública/Patrimonio Contribuido	Hacienda Pública/Patrimonio Generado de Ejercicios Anteriores	Hacienda Pública/Patrimonio Generado del Ejercicio	Exceso o Insuficiencia en la Actualización de la Hacienda Pública / Patrimonio	TOTAL
Hacienda Pública/Patrimonio Contribuido Neto 2021	\$0.00				\$0.00
Aportaciones	\$0.00				\$0.00
Donaciones de Capital	\$0.00				\$0.00
Actualización de la Hacienda Pública/Patrimonio	\$0.00				\$0.00
Hacienda Pública/Patrimonio Generado Neto 2021		\$3,390,187.65	\$1,386,100.83		\$4,776,288.48
Resultados del Ejercicio (Ahorro/Desahorro)		\$6,102,016.64	\$1,386,100.83		\$1,386,100.83
Resultados de Ejercicios Anteriores		-\$2,739,068.21			\$6,102,016.64
Revalúos		\$0.00			-\$2,739,068.21
Reservas		\$27,239.22			\$0.00
Rectificaciones de Resultados de Ejercicios Anteriores					\$27,239.22
Exceso o Insuficiencia en la Actualización de la Hacienda Pública/Patrimonio Neto 2021				\$0.00	\$0.00
Resultado por Tenencia de Activos no Monetarios				\$0.00	\$0.00
Hacienda Pública/Patrimonio Neto Final del Ejercicio 2021	\$0.00	\$3,390,187.65	\$1,386,100.83		\$4,776,288.48
Cambios en la Hacienda Pública/Patrimonio Contribuido Neto 2022	\$0.00				\$0.00
Aportaciones	\$0.00				\$0.00
Donaciones de Capital	\$0.00				\$0.00
Actualización de la Hacienda Pública/Patrimonio	\$0.00				\$0.00
Variaciones de la Hacienda Pública/Patrimonio Generado Neto 2022		\$1,314,057.86	\$5,477,696.34		\$6,791,754.20
Resultados del Ejercicio (Ahorro/Desahorro)		\$1,314,057.86	\$6,863,797.17		\$6,863,797.17
Resultados de Ejercicios Anteriores		-\$1,386,100.83			-\$72,042.97
Revalúos		\$0.00			\$0.00
Reservas		\$0.00			\$0.00
Rectificaciones de Resultados de Ejercicios Anteriores		\$0.00			\$0.00
Cambios en el Exceso o Insuficiencia en la Actualización de la Hacienda Pública/Patrimonio Neto 2022				\$0.00	\$0.00
Resultado por Tenencia de Activos no Monetarios				\$0.00	\$0.00
Resultado por Tenencia de Activos no Monetarios				\$0.00	\$0.00
Hacienda Pública/Patrimonio Neto Final del Ejercicio 2022	\$0.00	\$4,704,245.51	\$6,863,797.17		\$11,568,042.68

Bajo protesta de decir verdad declaramos que los Estados Financieros y sus Netas son razonablemente correctos y responsabilidad del emisor



Elaboró

Revisó

Autorizó

Guadalupe Salvador Pascual
Subdirectora de Recursos Financieros

Martha Patricia Miranda Garcia
Directora de Administración

Roberto Alejandro Pérez Gutiérrez
Magistrado Presidente



TEJAV

Tribunal Estatal de Justicia
Administrativa de Veracruz

Estado de Cambios en la Situación Financiera

Concepto	Origen	Aplicación
ACTIVO	\$71,998.32	\$8,227,437.27
Activo Circulante	\$71,998.32	\$8,227,437.27
Efectivo y Equivalentes	\$0.00	\$8,221,199.71
Derechos a Recibir Efectivo o Equivalentes	\$0.00	\$6,237.56
Derechos a Recibir Bienes o Servicios	\$0.00	\$0.00
Inventarios	\$0.00	\$0.00
Almacenes	\$71,998.32	\$0.00
Estimación por Pérdida o Deterioro de Activos Circulantes	\$0.00	\$0.00
Otros Activos Circulantes	\$0.00	\$0.00
Activo No Circulante	\$0.00	\$0.00
Inversiones Financieras a Largo Plazo	\$0.00	\$0.00
Derechos a Recibir Efectivo o Equivalentes a Largo Plazo	\$0.00	\$0.00
Bienes Inmuebles, Infraestructura y Construcciones en Proceso	\$0.00	\$0.00
Bienes Muebles	\$0.00	\$0.00
Activos Intangibles	\$0.00	\$0.00
Depreciación, Deterioro y Amortización Acumulada de Bienes	\$0.00	\$0.00
Activos Diferidos	\$0.00	\$0.00
Estimación por Pérdida o Deterioro de Activos no Circulantes	\$0.00	\$0.00
Otros Activos no Circulantes	\$0.00	\$0.00
PASIVO	\$1,365,998.51	\$2,313.76
PASIVO CIRCULANTE	\$1,365,998.51	\$0.00
Cuentas por Pagar a Corto Plazo	\$1,360,589.51	\$0.00
Documentos por Pagar a Corto Plazo	\$0.00	\$0.00
Porción a Corto Plazo de la Deuda Pública a Largo Plazo	\$0.00	\$0.00
Títulos y Valores a Corto Plazo	\$0.00	\$0.00
Pasivos Diferidos a Corto Plazo	\$0.00	\$0.00
Fondos y Bienes de Terceros en Garantía y/o Administración a Corto Plazo	\$5,409.00	\$0.00
Provisiones a Corto Plazo	\$0.00	\$0.00
Otros Pasivos a Corto Plazo	\$0.00	\$0.00
PASIVO NO CIRCULANTE	\$0.00	\$2,313.76
Cuentas por Pagar a Largo Plazo	\$0.00	\$0.00
Documentos por Pagar a Largo Plazo	\$0.00	\$0.00
Deuda Pública a Largo Plazo	\$0.00	\$0.00
Pasivos Diferidos a Largo Plazo	\$0.00	\$0.00
Fondos y Bienes de Terceros en Garantía y/o Administración a Largo Plazo	\$0.00	\$2,313.76
Provisiones a Largo Plazo	\$0.00	\$0.00
HACIENDA PÚBLICA/ PATRIMONIO	\$6,791,754.20	\$0.00
HACIENDA PÚBLICA/PATRIMONIO CONTRIBUIDO	\$0.00	\$0.00
Aportaciones	\$0.00	\$0.00
Donaciones de Capital	\$0.00	\$0.00
Actualización de la Hacienda Pública/Patrimonio	\$0.00	\$0.00
HACIENDA PÚBLICA /PATRIMONIO GENERADO	\$6,791,754.20	\$0.00
Resultados del Ejercicio (Ahorro/Desahorro)	\$5,477,696.34	\$0.00
Resultados de Ejercicios Anteriores	\$1,314,057.86	\$0.00
Revalúos	\$0.00	\$0.00
Reservas	\$0.00	\$0.00





TEJAV
Tribunal Estatal de Justicia
Administrativa de Veracruz

Tribunal Estatal de Justicia Administrativa
Estado de Cambios en la Situación Financiera
Del 1 de enero al 31 de marzo de 2022
Tribunal Estatal de Justicia Administrativa
(Cifras en Pesos)

Concepto	Origen	Aplicación
Rectificaciones de Resultados de Ejercicios Anteriores	\$0.00	\$0.00
EXCESO O INSUFICIENCIA EN LA ACTUALIZACIÓN DE LA HACIENDA PÚBLICA/PATRIMONIO	\$0.00	\$0.00
Resultado por Posición Monetaria	\$0.00	\$0.00
Resultado por Tenencia de Activos no Monetarios	\$0.00	\$0.00

Bajo protesta de decir verdad declaramos que los Estados Financieros y sus Notas, son razonablemente correctos y responsabilidad del emisor



Elaboró

Guadalupe Salvador Pascual
Subdirectora de Recursos Financieros

Revisó

Martha Patricia Miranda García
Directora de Administración

Autorizó

Roberto Alejandro Pérez Gutiérrez
Magistrado Presidente



TEJAV

Tribunal Estatal de Justicia
Administrativa de Veracruz

Estado de Flujos de Efectivo



Concepto	2022	2021
Flujos de Efectivo de las Actividades de Operación		
Origen	\$20,631,335.75	\$70,518,655.61
Impuestos	\$0.00	\$0.00
Cuotas y Aportaciones de Seguridad Social	\$0.00	\$0.00
Contribuciones de Mejoras	\$0.00	\$0.00
Derechos	\$9,150.35	\$29,229.21
Productos	\$63,416.08	\$261,127.62
Aprovechamientos	\$2,129.32	\$528,298.78
Ingresos por Venta de Bienes y Prestación de Servicios	\$0.00	\$0.00
Participaciones, Aportaciones, Convenios, Incentivos Derivados de la Colaboración Fiscal y Fondos Distintos de Aportaciones	\$0.00	\$0.00
Transferencias, Asignaciones, Subsidios y Subvenciones, y Pensiones y Jubilaciones	\$20,556,640.00	\$69,700,000.00
Otros Orígenes de Operación	\$0.00	\$0.00
Aplicación	\$13,767,538.58	\$69,132,554.78
Servicios Personales	\$11,724,795.71	\$57,337,864.80
Materiales y Suministros	\$185,900.50	\$1,801,695.40
Servicios Generales	\$1,856,842.37	\$9,633,584.70
Transferencias Internas y Asignaciones al Sector Público	\$0.00	\$0.00
Transferencias al Resto del Sector Público	\$0.00	\$0.00
Subsidios y Subvenciones	\$0.00	\$0.00
Ayudas Sociales	\$0.00	\$23,196.00
Pensionamientos y Jubilaciones	\$0.00	\$0.00
Transferencias a Fideicomisos, Mandatos y Contratos Análogos	\$0.00	\$0.00
Transferencias a la Seguridad Social	\$0.00	\$0.00
Donativos	\$0.00	\$0.00
Transferencias al Exterior	\$0.00	\$0.00
Participaciones	\$0.00	\$0.00
Aportaciones	\$0.00	\$0.00
Convenios	\$0.00	\$0.00
Otras Aplicaciones de Operación	\$0.00	\$336,213.88
Flujos Netos de Efectivo por Actividades de Operación	\$6,863,797.17	\$1,386,100.83
Flujos de Efectivo de las Actividades de Inversión		
Origen	\$71,998.32	\$1,766,271.86
Bienes Inmuebles, Infraestructura y Construcciones en Proceso	\$0.00	\$0.00
Bienes Muebles	\$0.00	\$1,092,456.21
Otros Orígenes de Inversión	\$71,998.32	\$673,815.65
Aplicación	\$6,237.56	\$2,685,526.10
Bienes Inmuebles, Infraestructura y Construcciones en Proceso	\$0.00	\$0.00
Bienes Muebles	\$0.00	\$0.00
Otras Aplicaciones de Inversión	\$6,237.56	\$2,685,526.10
Flujos Netos de Efectivo por Actividades de Inversión	\$65,760.76	-\$919,254.24
Flujo de Efectivo de las Actividades de Financiamiento		
Origen	\$1,365,998.51	\$2,517,508.62
Endeudamiento Neto	\$0.00	\$0.00
Interno	\$0.00	\$0.00
Externo	\$0.00	\$0.00
Otros Orígenes de Financiamiento	\$1,365,998.51	\$2,517,508.62
Aplicación	\$74,356.73	\$2,746,214.87



TEJAV
Tribunal Estatal de Justicia
Administrativa de Veracruz

Tribunal Estatal de Justicia Administrativa
Estado de Flujos de Efectivo
Del 1 de enero al 31 de marzo de 2022
(cifras en pesos)

Concepto	2022	2021
Servicios de la Deuda	\$0.00	\$0.00
Interno	\$0.00	\$0.00
Externo	\$0.00	\$0.00
Otras Aplicaciones de Financiamiento	\$74,356.73	\$2,746,214.87
Flujos Netos de Efectivo por Actividades de Financiamiento	\$1,291,641.78	-\$228,706.25
Incremento/Disminución Neta en el Efectivo y Equivalentes al Efectivo	\$8,221,199.71	\$238,140.34
Efectivo y Equivalentes al Efectivo al Inicio del Ejercicio	\$321,438.66	\$83,298.32
Efectivo y Equivalentes al Efectivo al Final del Ejercicio	\$8,542,638.37	\$321,438.66

Bajo protesta de decir verdad declaramos que los Estados Financieros y sus Notas son razonablemente correctos y responsabilidad del emisor



Elaboró

Guadalupe Salvador Pascual
Subdirectora de Recursos Financieros

Revisó

Martha Patricia Miranda García
Directora de Administración

Autorizó

Roberto Alejandro Pérez Gutiérrez
Magistrado Presidente



TEJAV

Tribunal Estatal de Justicia
Administrativa de Veracruz

Informes Sobre Pasivos Contingentes



TRIBUNAL ESTATAL DE JUSTICIA ADMINISTRATIVA

INFORME SOBRE PASIVOS CONTINGENTES

Del 01 de enero al 31 de marzo de 2022

Torre Olmo, Piso 3
Distribuidor Vial Las Trancas no. 1009,
Col. Reserva Territorial CP 91096
Xalapa, Veracruz
{01228} **688 77 31**
www.tejav.org.mx

Nombre	Concepto
LABORALES (sub judge): \$ 662,846.34 \$ 549,602.77 \$ 427,118.89	Demanda laboral, Juicio Número 862/2018-IV Demanda laboral, Juicio Número 704/2020-II Demanda laboral, Juicio Número 74/2020-III
PENALES	
GARANTÍAS	
AVALES	
PENSIONES Y JUBILACIONES	
"Al 31 de marzo existen pasivos contingentes correspondientes al Juicio Número 862/2018-IV, del cual \$281,615.40 fueron registrados en el ejercicio 2018, fue actualizado en el mes de agosto 2019 a la cantidad de \$353,030.65, en diciembre 2019 a la cantidad de \$415,879.21 y en el mes de octubre 2021 a la cantidad de \$662,846.34. Así mismo en el mes de octubre 2021 se registraron pasivos contingentes, del Juicio Número 704/2020-II por un monto de \$549,602.77 y del Juicio Número 74/2020-III por un monto de \$427,118.89, informado en cuentas de orden contable."	


Bajo protesta de decir verdad declaramos que los Estados Financieros y sus Notas son razonablemente correctos y son responsabilidad del emisor.


Elaboró

Revisó

Autorizó


Guadalupe Salvador Pásqual
Subdirectora de Recursos
Financieros


Martha Patricia Miranda García
Directora de Administración


Roberto Alejandro Pérez Gutiérrez
Magistrado Presidente



TEJAV

Tribunal Estatal de Justicia
Administrativa de Veracruz

Notas a los Estados Financieros



NOTAS A LOS ESTADOS FINANCIEROS AL MES DE MARZO 2022 Y DICIEMBRE 2021

A.- NOTAS DE DESGLOSE

I) Notas al Estado de Situación Financiera

ACTIVO

a) Efectivo y equivalentes

Bancos/tesorería:


El saldo en las cuentas de bancos es el siguiente:

TRIBUNAL ESTATAL DE JUSTICIA ADMINISTRATIVA INTEGRACIÓN DE SALDO EN BANCOS/TESORERÍA		
CUENTA	31/03/2022	31/12/2021
BBVA:		
0113414922 CTA. MINISTRACIÓN TEJAV	62.04	0.00
0113414884 CTA. GASTOS DE OPERACIÓN	55,401.28	0.00
0113415023 CTA. NÓMINA	50,120.25	0.00
0113720039 CUENTA INGRESOS	8,934.53	0.00
TOTAL	114,518.10	0.00

En el saldo de las cuentas bancarias de bancos/tesorería e inversión al 31 de marzo de 2022, se encuentran los importes pendientes de pago por el entero de contribuciones federales y estatales que serán cubiertos dentro del plazo establecido por la normatividad en la materia, por gastos devengados del ejercicio, por saldo de pensión alimenticia por pagar, así como, por las disponibilidades presupuestales.

Al 31 de marzo de 2022, se encuentran cheques en tránsito pendiente de cobrar en la cuenta 0113415023 de nómina por la cantidad de \$40,586.25, por lo que existe diferencia entre saldo bancario y libros, el cual fue manifestado en la conciliación bancaria respectiva.

A continuación, se presenta la integración al mes de marzo del saldo de la cuenta bancaria de ministración contra el presupuesto de egresos para el ejercicio fiscal 2022 de este Tribunal.


1- 



Torre Olmo, Piso 3
Distribuidor Vial Las Trancas no. 1009,
Col. Reserva Territorial CP 91096
Xalapa, Veracruz
(01228) 688 77 31
www.tejav.org.mx

TRIBUNAL ESTATAL DE JUSTICIA ADMINISTRATIVA CONCILIACIÓN ENTRE EL SALDO DE LA CUENTA BANCARIA DE MINISTRACIÓN Y EL SALDO PRESUPUESTAL AL MES DE MARZO 2022			
CONCEPTO	IMPORTES	SUBTOTAL	TOTAL
SALDO DEL EJERCICIO 2022:			
SALDO EN GASTOS DE OPERACIÓN MES ANTERIOR	3,909,748.22		
SALDO EN NÓMINA MES ANTERIOR	3,823,217.24		
	SUBTOTAL	7,732,965.46	7,732,965.46
SALDO DE INVERSIÓN			-7,021,094.69
SALDO BANCARIO CTA. MINISTRACIÓN AL 01 DE MARZO 2022			711,870.77
GASTOS DE OPERACIÓN 2022			
<i>MÁS:</i>			
MINISTRACIÓN DE GASTO	1,688,250.00	1,688,250.00	
<i>MENOS:</i>			
DEPÓSITO PARA PAGO CRÉDITO INFONAVIT	-197.38		
TRASPASO PARA GASTOS DE OPERACIÓN	-1,311,435.13	-1,311,632.51	
SALDO BANCARIO PARA GASTOS DE OPERACIÓN		376,617.49	4,286,365.71
NÓMINA 2022			
<i>MÁS:</i>			
AMPLIACIÓN DE INGRESOS DE GESTIÓN MARZO 2022	33,267.41		
DEPÓSITO PARA PAGO CRÉDITO INFONAVIT	197.38		
MINISTRACIÓN NÓMINA	4,547,130.00	4,580,594.79	
<i>MENOS:</i>			
TRASPASO PARA PAGO DE IMPUESTOS 2022	-2,096,815.23		
TRASPASO PAGO DE NÓMINA DE MARZO 2022	-2,449,127.85	-4,545,943.08	
SALDO BANCARIO PARA NÓMINA		34,651.71	3,857,868.95
INGRESOS 2022			
<i>MÁS:</i>			
INGRESOS POR RENDIMIENTOS BANCARIOS MARZO 2022	33,267.41		
INGRESOS POR DESCUENTOS POR RETARDOS	0.00	33,267.41	
<i>MENOS:</i>			
AMPLIACIÓN AL EGRESO PARA NÓMINA	-33,267.41	-33,267.41	
SALDO BANCARIO DE INGRESOS		0.00	0.00
INVERSIÓN 2022			
<i>MÁS:</i>			
REGRESO DE LA INVERSIÓN	3,408,452.65	3,408,452.65	
<i>MENOS:</i>			
RENDIMIENTOS MARZO 2022	-33,267.41		
INVERSIÓN DEL MES	-4,498,263.17	-4,531,530.58	
SALDO BANCARIO EN INVERSIÓN		-1,123,077.93	-8,144,172.62
TOTAL SALDO BANCARIO AL 31 DE MARZO DE 2022			62.04

2



Torre Olmo, Piso 3
Distribuidor Vial Las Trancas no. 1009,
Col. Reserva Territorial CP 91096
Xalapa, Veracruz
[01228] 688 77 31
www.tejav.org.mx

CONCILIACIÓN NÓMINA			
SALDO BANCARIO DE NÓMINA EN CTA. MINISTRACIÓN AL 31 DE MARZO DE 2022			3,857,868.95
MENOS:			
CUENTAS POR PAGAR CAPÍTULO 1000			
RETENCIONES ISR SUELDOS Y SALARIOS 2022	472,444.40		
APORTACIÓN AL INFONAVIT 2022	162,088.66		
IMSS OBRERO-PATRONAL MENSUAL Y BIMESTRAL 2022	450,774.84		
PENSIÓN ALIMENTICIA POR PAGAR 2022	9,534.00		
RETENCIÓN CRÉDITO INFONAVIT 2022	41,021.40		
TOTAL POR PAGAR		1,135,863.30	
DISPONIBILIDAD BANCARIA DE NÓMINA AL 31 DE MARZO 2022			2,722,005.65
SALDO PRESUPUESTAL DE NÓMINA EN CTA. MINISTRACIÓN AL 31 DE MARZO 2022			
AMPLIACIONES AL EGRESO POR INGRESOS DE GESTIÓN 2022	74,695.75		
PRESUPUESTO APROBADO CAPÍTULO 1000 A MARZO 2022	14,390,790.00		
PRESUPUESTO DEVENGADO CAPÍTULO 1000 A MARZO 2022	-11,724,795.71	2,740,690.04	
DISPONIBILIDAD PRESUPUESTAL CAPÍTULO 1000 AL 31 DE MARZO 2022			2,740,690.04
DIFERENCIA EN DISPONIBILIDAD DEL CAPÍTULO 1000			-18,684.39
INTEGRACIÓN DIFERENCIA EN DISPONIBILIDAD DEL CAPÍTULO 1000			
SALDO BANCARIO EN CUENTA NÓMINA		50,120.25	
CHEQUES EN TRÁNSITO		-40,586.25	
SALDO BANCARIO EN CUENTA DE INGRESOS POR AMPLIACIONES		8,934.53	
COMISIONES COBRADAS EN CTA. INGRESOS PENDIENTES DE REINTEGRAR		215.82	
REDONDEO EN DECLARACIÓN		0.04	
TOTAL DE INTEGRACIÓN DE DIFERENCIA			18,684.39
DIFERENCIA POR CONCILIAR			0.00

CONCILIACIÓN GASTO DE OPERACIÓN			
SALDO BANCARIO DE GASTO DE OPERACIÓN EN CTA. MINISTRACIÓN AL 31 DE MARZO 2022			4,286,365.71
MENOS:			
CUENTAS POR PAGAR CAPÍTULO 2000, 3000 Y 5000			
PROVEEDORES POR PAGAR 2022	118,427.70		
IMPUESTO. S/EROGACIONES Y ADICIONAL 2022	104,020.57		
RETENCIÓN ISR HONORARIOS 2022	2,200.40		
RETENCIÓN ISR ARRENDAMIENTO 2022	76.56		
OTRAS CUENTAS POR PAGAR	0.26		
TOTAL POR PAGAR		224,725.49	
DISPONIBILIDAD BANCARIA DE GASTO DE OPERACIÓN AL 31 DE MARZO 2022			4,061,640.22
SALDO PRESUPUESTAL DE GASTO DE OPERACIÓN EN CTA. MINISTRACIÓN AL 31 DE MARZO 2022			
PRESUPUESTO APROBADO CAPITULO 2000, 3000 Y 4000 MARZO 2022	6,165,850.00		
PRESUPUESTO DEVENGADO CAPÍTULO 2000, 3000, 4000 Y 5000 A MARZO 2022	-2,042,787.52	4,123,062.48	
DISPONIBILIDAD PRESUPUESTAL A MARZO 2022			4,123,062.48
DIFERENCIA EN DISPONIBILIDAD GASTO DE OPERACIÓN			-61,422.26
INTEGRACIÓN DIFERENCIA EN DISPONIBILIDAD DE GASTO DE OPERACIÓN			
SALDO BANCARIO EN CUENTA GASTO DE OPERACIÓN		55,401.28	
SALDO EN DEUDORES DIVERSOS		6,237.56	
SALDO EN ANTICIPO A PROVEEDORES		0.00	
SALDO BANCARIO EN CUENTA DE INGRESOS POR AMPLIACIONES		0.00	
COMISIONES COBRADAS EN CTA. INGRESOS PENDIENTES DE REINTEGRAR		-215.82	
AJUSTE EN REDONDEO DE DECLARACIONES		-0.76	
TOTAL DE INTEGRACIÓN DE DIFERENCIA			61,422.26
DIFERENCIA POR CONCILIAR			0.00



Torre Olmo, Piso 3

Distribuidor Vial Las Trancas no. 1009,

Col. Reserva Territorial CP 91096

Xalapa, Veracruz

[01228] **688 77 31**

www.tejav.org.mx

Inversiones temporales (hasta 3 meses):

Se cuenta con una inversión temporal de vencimiento diario, con la finalidad de tener disponibilidad inmediata, está sujeto a riesgo mínimo de cambio de valor, con la finalidad de cubrir las obligaciones de este Tribunal. El saldo de esta cuenta es el siguiente:

TRIBUNAL ESTATAL DE JUSTICIA ADMINISTRATIVA INTEGRACIÓN DE INVERSIÓN			
CUENTA/ CONTRATO	CONCEPTO	31/03/2022	31/12/2021
BBVA:			
2051619039	INVERSIÓN	0.00	0.00
2053802892	INVERSIÓN	8,144,172.62	0.00
TOTAL		8,144,172.62	0.00

Con fecha 17 de enero de 2022 se apertura el fondo de inversión 2053802892, la cual fue solicitada por el Magistrado Presidente Roberto Alejandro Pérez Gutiérrez, mediante oficio TEJAV/020/2022 de fecha 14 de enero de 2022.

Lo anterior, en virtud de que la cuenta de inversión 2051619039 fue cancelada en el mes de diciembre del ejercicio fiscal 2021.

Depósitos de Fondos de Terceros en Garantía y/o Administración:

El saldo de la cuenta para depósitos judiciales (recursos ajenos), es el siguiente:

TRIBUNAL ESTATAL DE JUSTICIA ADMINISTRATIVA INTEGRACIÓN DE DEPÓSITOS AJENOS		
CUENTA	31/03/2022	31/12/2021
BBVA:		
0113414973 CTA. DEPÓSITOS JUDICIALES	\$ 324,533.90	\$ 321,438.66
TOTAL	\$ 324,533.90	\$ 321,438.66

b) Derechos a recibir efectivo y equivalentes y Bienes o Servicios a Recibir

Cuentas por Cobrar a Corto Plazo:

El saldo de esta cuenta al 31 de marzo 2022 y 31 de diciembre 2021 es de cero pesos.



Deudores Diversos por Cobrar a Corto Plazo:

El saldo de Deudores Diversos por Cobrar a Corto Plazo al 31 de marzo 2022 y 31 de diciembre 2021 es el siguiente:

TRIBUNAL ESTATAL DE JUSTICIA ADMINISTRATIVA INTEGRACIÓN DE DEUDORES DIVERSOS		
CONCEPTO	31/03/2022	31/12/2021
Otros Deudores Diversos por Cobrar a Corto Plazo		
LUIS ALBERTO LÓPEZ BARRADAS	6,100.00	0.00
OSCAR PALOMINO CASTILLO	137.56	0.00
TOTAL	6,237.56	0.00

En el mes de febrero del ejercicio fiscal 2021 se realizó traspaso del saldo de otros deudores diversos por cobrar a corto plazo a otros deudores diversos por cobrar a largo plazo, en virtud de la antigüedad de saldo del pago realizado al Instituto Mexicano de Seguro Social en el mes de julio 2019, y del cual se continúan las gestiones pertinentes para su recuperación, de acuerdo al oficio TEJAV/DAJ/145/2021 de fecha 10 de diciembre de 2021, signado por el Director de Asuntos Jurídicos de este Tribunal, por lo que el saldo queda de la siguiente manera:

Deudores Diversos por Cobrar a Largo Plazo:

TRIBUNAL ESTATAL DE JUSTICIA ADMINISTRATIVA INTEGRACIÓN DE DEUDORES DIVERSOS		
CONCEPTO	31/03/2022	31/12/2021
Otros Deudores Diversos por Cobrar a Largo Plazo		
INSTITUTO MEXICANO DEL SEGURO SOCIAL	254,063.85	254,063.85
TOTAL	254,063.85	254,063.85

Ingreso por Recuperar a Corto Plazo:

El saldo de esta cuenta al 31 de marzo 2022 y 31 de diciembre 2021, es de cero pesos.

c) Derechos a Recibir Bienes o Servicios

Anticipo a Proveedores por Adquisición de Bienes y Prestación de Servicios a Corto Plazo:

El saldo de esta cuenta al 31 de marzo 2022 y 31 de diciembre 2021 es de cero pesos.



d) Bienes Disponibles para su Transformación o Consumo (inventarios)
Almacén:
Para realizar los movimientos de entrada y salida de almacén durante el ejercicio 2022, se ha utilizado el método de valuación PEPS (Primeras entradas primeras salidas).

El saldo de esta cuenta se muestra a continuación:

TRIBUNAL ESTATAL DE JUSTICIA ADMINISTRATIVA					
INTEGRACIÓN DE SALDO DE ALMACÉN					
CONCEPTO	SALDO INICIAL 01/03/2022	ENTRADA	SALIDA	SALDO FINAL AL 31/03/2022	SALDO FINAL AL 31/12/2021
Materiales de Administración, Emisión de Documentos y Artículos Oficiales	189,290.64	50.74	22,270.46	167,070.92	227,290.67
Material y equipos menores de oficina	186,690.65	50.74	22,270.46	164,470.93	224,625.68
Materiales, útiles y equipos menores de tecnologías de la información y comunicaciones	2,599.99	0.00	0.00	2,599.99	2,664.99
Materiales y Artículos de Construcción y de Reparación	171.20	0.00	0.00	171.20	171.20
Material eléctrico y electrónico	171.20	0.00	0.00	171.20	171.20
Productos Químicos, Farmacéuticos y de Laboratorio	52,220.06	278.01	539.31	51,958.76	63,737.33
Materiales, accesorios y suministros médicos	41,751.02	278.01	278.01	41,751.02	50,048.45
Otros Productos Químicos	10,469.04	0.00	261.30	10,207.74	13,688.88
Herramientas, Refacciones y Accesorios Menores para Consumo	0.00	495.73	495.73	0.00	0.00
Refacciones y accesorios menores de edificios	0.00	495.73	495.73	0.00	0.00
Vestuario, Blancos, Prendas de Protección y Artículos Deportivos	835.20	0.00	0.00	835.20	835.20
Prendas de Seguridad y Protección Personal	835.20	0.00	0.00	835.20	835.20
TOTAL				220,036.08	292,034.40

e) Inversiones financieras

El Tribunal Estatal de Justicia Administrativa no cuenta con fideicomisos, así como no cuenta con participaciones y aportaciones de capital.

f) Bienes muebles, inmuebles e intangibles

Al mes de marzo 2022, no se ha realizado adquisiciones de bienes muebles e intangibles.



El saldo de esta cuenta se integra de la siguiente manera:

TRIBUNAL ESTATAL DE JUSTICIA ADMINISTRATIVA									
INTEGRACIÓN DE ACTIVO NO CIRCULANTE BIENES MUEBLES E INTANGIBLES									
CONCEPTO	VALOR DE ADQUISICIÓN				DISMINUCIÓN DEL VALOR DEL ACTIVO POR REVALÚO	VALOR DE LOS BIENES	DEPRECIACIÓN/ AMORTIZACIÓN ACUMULADA A 2021	VALOR EN LIBROS AL 31/03/2022	VALOR EN LIBROS AL 31/12/2021
	2018	2019	2020	2021					
Muebles de oficina y estantería	1,506,146.53	55,598.20	90,890.64			1,652,635.37	582,387.16	1,070,248.21	1,070,248.21
Otros Muebles	0.00			21,100.40		21,100.40	1,190.87	19,909.53	19,909.53
Bienes informáticos	3,474,785.00	114,724.00		1,343,087.50	2,605,848.88	2,326,747.62	383,454.96	1,943,292.66	1,943,292.66
Otros mobiliarios y equipos de administración	181,732.89			6,756.56		188,489.45	149,842.99	38,646.46	38,646.46
Equipos y aparatos audiovisuales	12,989.68			215,238.81	9,742.26	218,486.23	27,158.14	191,328.09	191,328.09
Equipo fotográfico y de video	107,719.24			24,940.00	80,789.45	51,869.79	1,890.23	49,979.56	49,979.56
Vehículos y Equipo Terrestre	1,104,917.00					1,104,917.00	756,441.87	348,475.13	348,475.13
Sistema de Aire Acondicionado, Calefacción y de Refrigeración Industrial y Comercial	0.00	60,995.25				60,995.25	16,009.17	44,986.08	44,986.08
Equipo de comunicación y telecomunicación	25,494.38			11,921.90	19,120.79	18,295.49	2,166.42	16,129.07	16,129.07
Licencias Informáticas e Intelectuales	781,754.45	46,999.00		78,906.47	23,566.83	884,093.09	376,897.65	507,195.44	507,195.44
Total	7,195,539.17	278,316.45	90,890.64	1,701,951.64	2,739,068.21	6,527,629.69	2,297,439.46	4,230,190.23	4,230,190.23

g) Estimaciones y Deterioros

Depreciación, Deterioro y Amortización Acumulada de Bienes

Al 31 de marzo de 2022 y 31 de diciembre 2021, se tiene registrado la depreciación y amortización de los bienes muebles e intangibles correspondientes a los ejercicios fiscales del 2018 al 2021, de acuerdo al reporte emitido por la Subdirección de Recursos Materiales, mediante oficio número TEJAV/DA/SRM/0191/2021 de fecha 31 de diciembre de 2021, para lo cual se consideró los porcentajes señalados en los parámetros de estimación de vida útil emitido por el Consejo Nacional de Armonización Contable y el Dictamen técnico emitido por la Subdirección de Innovación Tecnológica del Tribunal Estatal de Justicia Administrativa.

Con lo que respecta a la depreciación y amortización del ejercicio 2022, ésta se realizará al cierre del ejercicio fiscal de conformidad con el Lineamiento Décimo Segundo de los Lineamientos para la Administración de los Recursos Financieros del Tribunal Estatal de Justicia Administrativa.

h) Otros activos

El saldo en este concepto al 31 de marzo de 2022 y 31 de diciembre 2021, es de cero pesos.



Torre Olmo, Piso 3
Distribuidor Vial Las Trancas no. 1009,
Col. Reserva Territorial CP 91096
Xalapa, Veracruz
(01228) 688 77 31
www.tejav.org.mx

PASIVO

a) Cuentas por pagar a corto plazo

Al 31 de marzo 2022 y 31 de diciembre 2021, el saldo de esta cuenta se integra de la siguiente manera:

TRIBUNAL ESTATAL DE JUSTICIA ADMINISTRATIVA SUBDIRECCIÓN DE RECURSOS FINANCIEROS					
CONCEPTO	CUENTA	IMPORTE	SUBTOTAL	SALDOS AL 31/03/2022	SALDOS AL 31/12/2021
<i>Menor a 90 días</i>					
<i>Servicios personales por pagar a corto plazo</i>					
Cuota Patronal del IMSS	Seguridad Social por Pagar a Corto Plazo	\$ 370,180.83		\$ 532,269.49	0.00
Aportación al INFONAVIT	Instituto Mexicano del Seguro Social INFONAVIT	\$ 162,088.66			
	Subtotal		\$ 532,269.49		
<i>Proveedores por Pagar a Corto Plazo</i>					
Suministro de combustible mzo/2022	Grupo Ferche, S.A. de C.V.	\$ 31,400.46		\$ 118,427.70	0.00
Suministro de agua purificada	Propimex, S de RL de CV	\$ 684.00			
	Subtotal		\$ 32,084.46		
<i>Servicios Generales por Pagar a Corto Plazo</i>					
Capacitación	Empleados del Tejav	\$ 13,336.00			
Traslados Locales	Empleados del Tejav	\$ 100.00			
Suministro y colocación de válvula de agua	Luis Enrique Carmona Saavedra	\$ 1,500.00			
Servicio de Fumigación de almacén	Rubi Esquivel Pulido	\$ 3,248.00			
Servicio de Limpieza mzo/2022	Dora Aguilar Torres	\$ 12,379.34			
Servicio de Fotocopiado mzo/2022	At Global Office Solutions SA de CV	\$ 44,915.90			
Servicio Postal mzo/2022	Servicio Postal Mexicano	\$ 10,864.00			
	Subtotal		\$ 86,343.24		
<i>Retenciones y Contribuciones por Pagar a Corto Plazo</i>					
ISR retenido a trabajadores mzo/22	ISR Retención Sueldos y Salarios	\$ 472,444.40		\$ 709,892.06	0.00
Saldo por redondeo en declaración		-\$ 0.04	\$ 472,444.36		
Honorarios Profesionales mzo/2022	ISR 10% sobre Honorarios	\$ 2,200.40	\$ 2,200.40		
ISR Arrendamiento Archivo mzo/22	ISR 10% sobre Arrendamiento	\$ 76.56	\$ 76.56		
Imppto. s/Erogaciones y adicional mzo/22	3% ISERTP	\$ 104,020.57	\$ 104,021.33		
		\$ 0.76			
IMSS Retenido (cuota obrera) mzo/22	IMSS	\$ 80,594.01	\$ 80,594.01		
Crédito Hipotecario mzo/22	INFONAVIT	\$ 41,021.40	\$ 41,021.40		
Pensión Alimenticia	Otras Retenciones y Contribuciones por Pagar a Corto Plazo	\$ 9,534.00	\$ 9,534.00		
	Subtotal		\$ 709,892.06		
<i>Otras Cuentas por Pagar a Corto Plazo</i>					
Exceso en reintegro de viáticos TEJAV/SALA1/004/2022	Otras Cuentas por Pagar a Corto Plazo	\$ 0.26		\$ 0.26	0.00
	Subtotal		\$ 0.26		
				\$ 1,360,589.51	0.00

b) Fondos y Bienes de Terceros en Garantía y/o Administración a Corto y Largo Plazo

Lo constituyen los depósitos como garantía de suspensión de acto impugnado, derivado de las atribuciones del área jurisdiccional. Al 31 de marzo 2022 y 31 de diciembre de 2021, dichos depósitos se encuentran integrados conforme a lo siguiente:



Torre Olmo, Piso 3
Distribuidor Vial Las Trancas no. 1009,
Col. Reserva Territorial CP 91096
Xalapa, Veracruz
(01228) 688 77 31
www.tejav.org.mx

TRIBUNAL ESTATAL DE JUSTICIA ADMINISTRATIVA SUBDIRECCIÓN DE RECURSOS FINANCIEROS					
CONCEPTO	CUENTA	IMPORTE	SUBTOTAL	SALDOS AL 31/03/2022	SALDOS AL 31/12/2021
Menor o igual a 365 días					
<i>Fondos en Garantía a Corto Plazo</i>					
Depósito en garantía de suspensión del acto impugnado	Fondos en garantía a Corto Plazo	\$ 251,978.00		\$ 251,978.00	\$ 246,569.00
	Subtotal		\$ 251,978.00		
				\$ 251,978.00	\$ 246,569.00

Mayor a 365 días					
<i>Fondos en Garantía a Largo Plazo</i>					
Depósito en garantía de suspensión del acto impugnado	Fondos en garantía a Largo Plazo	\$ 72,555.90		\$ 72,555.90	\$ 74,869.66
	Subtotal		\$ 72,555.90		
				\$ 72,555.90	\$ 74,869.66

II) Notas al Estado de Actividades

El saldo de ingresos y otros beneficios se integra de la siguiente manera:

TRIBUNAL ESTATAL DE JUSTICIA ADMINISTRATIVA INTEGRACIÓN DE INGRESOS Y OTROS BENEFICIOS				
PARTIDA	IMPORTE	SUBTOTAL	SALDOS AL 31/03/2022	SALDOS AL 31/12/2021
INGRESOS DE GESTIÓN:			74,695.75	818,655.61
Derechos		9,150.35		
<i>Copias de documentos que obren en los archivos de oficinas:</i>				
Servicio de expedición de copia certificada y simples de enero 2022	4,755.29			
Servicio de expedición de copia certificada y simples de febrero 2022	3,979.23			
Servicio de expedición de copia certificada y simples de marzo 2022	415.83			
Subtotal	9,150.35			
Productos		63,416.08		
<i>Rendimientos Financieros Provenientes de Capitales o Valores a favor:</i>				
Rendimientos financieros enero 2022	6,794.54			
Rendimientos financieros febrero 2022	23,354.13			
Rendimientos financieros marzo 2022	33,267.41			
Subtotal	63,416.08			
Aprovechamientos		2,129.32		
<i>Diversos Aprovechamientos:</i>				
Aprovechamientos diversos (descuento por retardos) enero 2022	1,596.99			
Aprovechamientos diversos (descuento por retardos) febrero 2022	532.33			
Subtotal	2,129.32			
PARTICIPACIONES, APORTACIONES, CONVENIOS, INCENTIVOS DERIVADOS DE LA COLABORACIÓN FISCAL, FONDOS DISTINTOS DE APORTACIONES, TRANSFERENCIAS, ASIGNACIONES, SUBSIDIOS Y SUBVENCIONES, PENSIONES Y JUBILACIONES:			20,556,640.00	69,700,000.00
Transferencias, Asignaciones, Subsidios y Subvenciones, y Pensiones y Jubilaciones		20,556,640.00		
<i>Transferencias a Organismos Autónomos:</i>				
Ministración en enero 2022	7,434,080.00			
Ministración en febrero 2022	6,887,180.00			
Ministración en marzo 2022	6,235,380.00			
Subtotal	20,556,640.00			
Total de ingresos y otros beneficios			20,631,335.75	70,518,655.61



El saldo de los gastos contables (gastos y otras pérdidas) al 31 de marzo 2022 y 31 de diciembre 2021 es el siguiente:

TRIBUNAL ESTATAL DE JUSTICIA ADMINISTRATIVA INTEGRACIÓN DE LOS GASTOS CONTABLES		
CONCEPTO	SALDO AL 31/03/2022	SALDO AL 31/12/2021
Servicios personales	11,724,795.71	57,337,864.80
Materiales y suministros	185,900.50	1,801,695.40
Servicios generales	1,856,842.37	9,633,584.70
Ayudas sociales	0.00	23,196.00
Estimaciones, Depreciaciones, Deterioros, Obsolescencia y Amortizaciones	0.00	336,213.88
Disminución de Inventarios	0.00	0.00
Total	\$13,767,538.58	\$69,132,554.78

Debido a que la contabilidad de un ente público se realiza en función del concepto de devengado (contabilidad sobre bases acumulativas), los registros contables por la adquisición de bienes muebles, inmuebles, intangibles, así como del almacén de materiales y suministros, se registran en el Activo, afectando la parte presupuestaria y no la contable del gasto, ya que, de esta forma, los estados financieros reflejarán la precisión de la situación patrimonial del ente público, al 31 de marzo de 2022 existe una diferencia por la cantidad de \$44.65 entre el Estado de Actividades y el Estado Analítico del Presupuesto de Egresos, tal como se muestra a continuación:

TRIBUNAL ESTATAL DE JUSTICIA ADMINISTRATIVA CONCILIACIÓN ENTRE GASTOS DEL ESTADO DE ACTIVIDADES Y EL ESTADO ANÁLITICO DEL PRESUPUESTO DE EGRESOS		
TOTAL DE GASTOS ESTADO DE ACTIVIDADES AL 31/03/2022		\$ 13,767,538.58
MÁS:		
EGRESOS PRESUPUESTARIOS CAPÍTULO 2000 (MATERIALES Y SUMINISTROS):		44.65
ENTRADAS AL ALMACÉN	26,397.08	
SALIDAS DE ALMACÉN	- 26,352.43	
MÁS :		
EGRESOS PRESUPUESTARIOS CAPÍTULO 5000 (BIENES MUEBLES, INMUEBLES E INTANGIBLES):		-
BIENES MUEBLES	-	
BIENES INTANGIBLES	-	
INTANGIBLES REGISTRADOS EN GASTOS DEL PERIODO (REGLA CONAC)	-	
TOTAL ESTADO ANÁLITICO DEL PRESUPUESTO DE EGRESOS AL 31/03/2022		\$ 13,767,583.23



III) Notas al Estado de Variación en la Hacienda Pública

La variación en la hacienda pública del Tribunal Estatal de Justicia Administrativa al 31 de marzo 2022 y 31 de diciembre 2021 es de \$ 6,791,754.20 y se encuentra integrado por:

TRIBUNAL ESTATAL DE JUSTICIA ADMINISTRATIVA INTEGRACIÓN DE LA VARIACIÓN EN LA HACIENDA PÚBLICA		
CONCEPTO	SALDO AL 31/03/2022	SALDO AL 31/12/2021
Resultados del ejercicio	6,863,797.17	1,386,100.83
Resultados de ejercicios anteriores	-72,042.97	6,102,016.64
Revalúos		-2,739,068.21
Rectificaciones de Resultados de Ejercicios Anteriores		27,239.22
TOTAL	\$6,791,754.20	\$4,776,288.48

El monto del revalúo representa el importe de la disminución en el valor de los activos que fueron revaluados en el ejercicio 2021.

TRIBUNAL ESTATAL DE JUSTICIA ADMINISTRATIVA INTEGRACIÓN DEL RESULTADO DEL EJERCICIO			
CAPITULO	RECAUDADO	DEVENGADO	SUPERÁVIT/DÉFICIT
SERVICIOS PERSONALES	14,390,790.00	-11,724,795.71	2,665,994.29
GASTOS DE OPERACIÓN	6,165,850.00	-2,042,787.52	4,123,062.48
TOTAL	20,556,640.00	-13,767,583.23	6,789,056.77
MÁS OTROS INGRESOS Y BENEFICIOS VARIOS DEL EJERCICIO			74,695.75
MAS ENTRADAS AL ALMACÉN			26,397.08
MENOS SALIDA DE ALMACÉN			-26,352.43
RESULTADO DEL EJERCICIO			6,863,797.17

La afectación en los resultados de ejercicios anteriores se debe a los movimientos por la salida de bienes del almacén.

IV) Notas al Estado de Flujo de Efectivo

El análisis de los saldos inicial y final que figuran en la última parte del Estado de Flujo de Efectivo en la cuenta de efectivo y equivalentes es como sigue:



Efectivo y equivalentes: \$8,542,638.37

TRIBUNAL ESTATAL DE JUSTICIA ADMINISTRATIVA INTEGRACIÓN DEL FLUJO DE EFECTIVO		
CONCEPTO	31/03/2022	31/12/2021
Efectivo	-	-
Bancos/Tesorería	73,931.85	-
Bancos/Dependencias y Otros	-	-
Inversiones temporales (Hasta 3 meses)	8,144,172.62	-
Fondos con Afectación Específica	-	-
Depósitos de Fondos de Terceros en Garantía y/o Administración	324,533.90	321,438.66
Otros Efectivos y Equivalentes	-	-
Total de Efectivo y Equivalentes	8,542,638.37	321,438.66

Al 31 de marzo 2022 no se ha realizado adquisiciones de bienes muebles tal como se muestra en la siguiente tabla:

TRIBUNAL ESTATAL DE JUSTICIA ADMINISTRATIVA ADQUISICIONES DE BIENES MUEBLES		
DESCRIPCIÓN	31/03/2022	31/12/2021
Muebles de oficina y estantería	0.00	0.00
Otros muebles	0.00	21,100.40
Bienes informáticos	0.00	1,343,087.50
Otros mobiliarios y equipos de administración	0.00	6,756.56
Equipos y aparatos audiovisuales	0.00	215,238.81
Equipo fotográfico y de video	0.00	24,940.00
Vehículos y Equipo Terrestre	0.00	0.00
Sistemas de Aire Acondicionado, Calefacción y de Refrigeración Industrial v Comercial	0.00	0.00
Equipo de comunicación y telecomunicación	0.00	11,921.90
TOTAL	0.00	1,623,045.17

A continuación, se presenta la conciliación de los Flujos de Efectivo Netos de las Actividades de Operación y los saldos de Resultados del Ejercicio (Ahorro/Desahorro):



	31/03/2022	31/12/2021
Resultados del Ejercicio Ahorro/Desahorro	6,863,797.17	1,386,100.83
Movimientos de partidas (o rubros) que no afectan al efectivo.	-	-
Depreciación	-	315,462.54
Amortización	-	20,751.34
Incrementos en las provisiones	-	-
Incremento en inversiones producido por revaluación	-	-
Ganancia/pérdida en venta de bienes muebles, inmuebles e intangibles	-	-
Incremento en cuentas por cobrar	-	-
Flujos de Efectivo Netos de las Actividades de Operación	6,863,797.17	1,722,314.71

V) Conciliación entre los ingresos presupuestarios y contables, así como entre los egresos presupuestarios y los gastos contables:

Tribunal Estatal de Justicia Administrativa
Conciliación entre los Ingresos Presupuestarios y Contables
Correspondiente del 01 de enero al 31 de marzo de 2022
(Cifras en pesos)

1. Total de Ingresos Presupuestarios	20,631,335.75
2. Más Ingresos Contables No Presupuestarios	0.00
2.1 Ingresos Financieros	0.00
2.2 Incremento por Variación de Inventarios	0.00
2.3 Disminución del Exceso de Estimaciones por Pérdida o Deterioro u Obsolescencia	0.00
2.4 Disminución del Exceso de Provisiones	0.00
2.5 Otros Ingresos y Beneficios Varios	0.00
2.6 Otros Ingresos Contables No Presupuestarios	0.00
3. Menos Ingresos Presupuestarios No Contables	0.00
3.1 Aprovechamientos Patrimoniales	0.00
3.2 Ingresos Derivados de Financiamientos	0.00
3.3 Otros Ingresos Presupuestarios No Contables	0.00
4. Total de Ingresos Contables	20,631,335.75



Tribunal Estatal de Justicia Administrativa
Conciliación entre los Egresos Presupuestarios y los Gastos Contables
Correspondiente del 01 de enero al 31 de marzo de 2022
(Cifras en pesos)

1. Total de Egresos Presupuestarios **13,767,583.23**

2. Menos Egresos Presupuestarios No Contables	44.65
2.1 Materias Primas y Materiales de Producción y Comercialización	0.00
2.2 Materiales y Suministros	44.65
2.3 Mobiliario y Equipo de Administración	0.00
2.4 Mobiliario y Equipo Educativo y Recreativo	0.00
2.5 Equipo e Instrumental Médico y de Laboratorio	0.00
2.6 Vehículos y Equipo de Transporte	0.00
2.7 Equipo de Defensa y Seguridad	0.00
2.8 Maquinaria, Otros Equipos y Herramientas	0.00
2.9 Activos Biológicos	0.00
2.10 Bienes Inmuebles	0.00
2.11 Activos Intangibles	0.00
2.12 Obra Pública en Bienes de Dominio Público	0.00
2.13 Obra Pública en Bienes Propios	0.00
2.14 Acciones y Participaciones de Capital	0.00
2.15 Compra de Títulos y Valores	0.00
2.16 Concesión de Préstamos	0.00
2.17 Inversiones en Fideicomisos, Mandatos y Otros Análogos	0.00
2.18 Provisiones para Contingencias y Otras Erogaciones Especiales	0.00
2.19 Amortización de la Deuda Pública	0.00
2.20 Adeudos de Ejercicios Fiscales Anteriores (ADEFAS)	0.00
2.21 Otros Egresos Presupuestarios No Contables	0.00

3. Más Gastos Contables No Presupuestarios	0.00
3.1 Estimaciones, Depreciaciones, Deterioros, Obsolescencia y Amortizaciones	0.00
3.2 Provisiones	0.00
3.3 Disminución de Inventarios	0.00
3.4 Aumento por Insuficiencia de Estimaciones por Pérdida o Deterioro u Obsolescencia	0.00
3.5 Aumento por Insuficiencia de Provisiones	0.00
3.6 Otros Gastos	0.00
3.7 Otros Gastos Contables No Presupuestarios	0.00

4. Total de Gastos Contables **13,767,538.58**



B.- NOTAS DE MEMORIA (CUENTAS DE ORDEN)

CONTABLES

Valores. –

Se registra en cuentas de orden los depósitos como garantía de suspensión de acto impugnado, derivado de las atribuciones del área jurisdiccional, los cuales estarán en custodia de este Tribunal, en tanto la sala respectiva determine la resolución, el saldo de esta cuenta se encuentra integrado por las siguientes solicitudes:

TRIBUNAL ESTATAL DE JUSTICIA ADMINISTRATIVA DEPÓSITOS JUDICIALES (VALORES)		
SOLICITUD	MES RECIBIDO	IMPORTE
TEJAV/2ª/01165/2018	Noviembre 2018	17,980.90
TEJAV/3ª/1298/2018	Diciembre 2018	14,278.00
TEJAV/2ª/0006/2019	Enero 2019	12,980.00
TEJAV/3ª/025/2019	Febrero 2019	1,282.00
425/2019	Abril 2019 (cuarta sala)	24,180.00
543/2019	Mayo 2019 (cuarta sala)	1,000.00
732	Agosto 2019 (cuarta sala)	855.00
419/2021	Junio 2021 (cuarta sala)	10,000.00
TEJAV/2a/615/2021	Noviembre 2021	8,962.00
800/2021	Noviembre 2021 (cuarta sala)	26,886.00
823/2021	Noviembre 2021 (cuarta sala)	34,767.00
824/2021	Noviembre 2021 (cuarta sala)	34,767.00
841/2021	Diciembre 2021 (cuarta sala)	34,767.00
842/2021	Diciembre 2021 (cuarta sala)	34,767.00
543/2021	Diciembre 2021 (cuarta sala)	34,767.00
845/2021	Diciembre 2021 (cuarta sala)	26,886.00
TEJAV/2a/003/2022	Enero 2022 (Segunda Sala)	5,409.00
TOTAL		324,533.90

Registrada en este rubro de conformidad con el artículo 72 del Reglamento Interior del Tribunal Estatal de Justicia Administrativa.



Torre Olmo, Piso 3

Distribuidor Vial Las Trancas no. 1009,

Col. Reserva Territorial CP 91096

Xalapa, Veracruz

[01228] **688 77 31**

www.tejav.org.mx

Emisión de obligaciones. –

Al 31 de marzo 2022 y 31 de diciembre 2021, no se cuenta con información que reportar.

Avales y garantías. -

Al 31 de marzo 2022 y 31 de diciembre 2021, el saldo de esta cuenta es de cero pesos.

Juicios. –

En el mes de diciembre 2018 se registró en cuentas de orden contable, la cantidad de \$281,615.40 por el juicio número 862/2018-IV del índice del Tribunal Estatal de Conciliación y Arbitraje, con estatus sub júdice, de conformidad con los oficios TEJAV/DAJ/092/2018 de la Dirección de Asuntos Jurídicos y TEJAV/DA/SRH/004/2019 de la Subdirección de Recursos Humanos, e informado en el Informe de pasivos contingentes. En el mes de agosto 2019, la Dirección de Asuntos Jurídicos, mediante oficio TEJAV/DAJ/154/2019, notificó a la Dirección de Administración de los juicios en los que este Ente Público es parte, actualizándose el importe del juicio 862/2018-IV a la cantidad de \$353,030.65, por lo que se registró la cantidad de \$71,415.25 como complemento.

Con fecha de 03 de diciembre 2019 se recibió oficio número TEJAV/DAJ/246/2019 de la Dirección de Asuntos Jurídicos, mediante el cual se informó de la actualización del juicio 862/2018-IV a la cantidad de \$415,879.21, por lo que se realizó registro por la cantidad de \$62,848.56.

Con fecha 22 de octubre y 11 de diciembre de 2020 se recibieron los oficios TEJAV/DAJ/104/2020 y TEJAV/DAJ/136/2020, signado por el Director de Asuntos Jurídicos del Tribunal, en el cual ratifica el monto del juicio 862/2018-IV.

En el ejercicio fiscal 2021, se actualiza el monto del juicio laboral 862/2018-IV para quedar en un total de \$662,846.34, de conformidad con el oficio número TEJAV/DAJ/113/2021 de fecha 12 octubre, razón por la cual se realiza el registro contable por la diferencia de \$246,967.13. Asimismo, en el oficio citado anteriormente se da cuenta de 2 juicios laborales el 74/2020-III por el monto de \$427,118.89 y el 704/2020-II por \$549,602.77, los cuales de acuerdo al oficio TEJAV/DAJ/145/2021 de fecha 10 de diciembre de 2021 no sufren actualización al cierre de dicho ejercicio.



Torre Olmo, Piso 3

Distribuidor Vial Las Trancas no. 1009,

Col. Reserva Territorial CP 91096

Xalapa, Veracruz

(01228) 688 77 31

www.tejav.org.mx

Al 31 de marzo 2022 y 31 de diciembre 2021, los montos de los juicios contingentes en proceso ascienden a la cantidad de \$1,639,568.00 y \$1,639,568.00, respectivamente.

Contratos para Inversión Mediante Proyectos para Prestación de Servicios (PPS) y Similares. -

Al 31 de marzo 2022 y 31 de diciembre 2021, no se cuenta con información que reportar.

Bienes concesionados o en comodato. -

Al 31 de marzo 2022 y 31 de diciembre 2021, no se cuenta con bienes en comodato.

PRESUPUESTARIAS

Cuentas de Ingresos. -

El ingreso estatal que recibe este Organismo Autónomo, corresponde al monto del Presupuesto de Egresos aprobado por el H. Congreso del Estado para el Ejercicio Fiscal 2022 y publicado mediante Gaceta Oficial del Estado con número extraordinario 520 de fecha 30 de diciembre de 2021, el cual asciende a la cantidad de \$74,000,000.00 (setenta y cuatro millones de pesos 00/100 M.N.)

Al 31 de marzo de 2022 se han devengado y recaudado ingresos por la cantidad de \$20,631,335.75 de los cuales \$74,695.75 corresponden a ingresos de gestión por diversos aprovechamientos, cobro de derechos y rendimientos financieros.

Al mes de marzo 2022, se ha devengado y recaudado la cantidad de \$20,556,640.00 del presupuesto estatal, quedando pendiente de ejecutar la cantidad de \$53,443,360.00.

Cuentas de Egresos. -

El ingreso estatal que recibe este Organismo Autónomo, corresponde al monto del Presupuesto de Egresos aprobado por el H. Congreso del Estado para el Ejercicio Fiscal 2022 y publicado mediante Gaceta Oficial del Estado con número extraordinario 520 de fecha 30 de diciembre de 2021, el cual asciende a la cantidad de \$74,000,000.00 (setenta y cuatro millones de pesos 00/100 M.N.)



El Tribunal Estatal de Justicia Administrativa no cuenta con valores en custodia de instrumentos prestados a formadores de mercado e instrumentos de crédito recibidos en garantía de los formadores de mercado u otros, por tanto, no tiene información relativa a la emisión de instrumento: monto, tasa y vencimiento, ni de contratos firmados de construcciones por tipo de contrato.

Con respecto al avance que se registra en las cuentas de orden presupuestarias, previo al cierre presupuestario de cada periodo que se reporte, se informa lo siguiente:

Al 31 de marzo 2022, se realizó ampliación al presupuesto de egresos del saldo obtenido de los ingresos de gestión del Tribunal del presente ejercicio fiscal el cual se distribuyó en el capítulo de servicios personales. En el ejercicio del gasto, se ha devengado de la siguiente manera:

TRIBUNAL ESTATAL DE JUSTICIA ADMINISTRATIVA EJERCICIO DEL GASTO DE LAS AMPLIACIONES AL PRESUPUESTO DE EGRESOS ORIGINAL (PROVENIENTES DE INGRESOS DE GESTIÓN 2022)		
DESCRIPCIÓN	IMPORTE	DEVENGADO
Servicios Personales	74,695.75	0.00
Materiales y suministros	0.00	0.00
Servicios Generales	0.00	0.00
TOTAL	74,695.75	0.00

Los egresos presupuestales se integran de la siguiente manera:

TRIBUNAL ESTATAL DE JUSTICIA ADMINISTRATIVA INTEGRACIÓN CTAS. ORDEN PRESUPUESTAL AL 31/03/2022	
Presupuesto de egresos aprobado	74,000,000.00
Presupuesto de egresos por ejercer	14,350,974.92
Modificaciones al presupuesto de egresos aprobado	74,695.75
Presupuesto de egresos comprometido	45,956,137.60
Presupuesto de egresos devengado	754,717.76
Presupuesto de egresos ejercido	-
Presupuesto de egresos pagado	13,012,865.47



C.- NOTAS DE GESTIÓN ADMINISTRATIVA

1.- Introducción

Los Estados Financieros de los entes públicos, proveen de información financiera a los principales usuarios de la misma, al Congreso y a los ciudadanos.

El objetivo del presente documento es la revelación del contexto y de los aspectos económicos-financieros más relevantes que influyeron en las decisiones del período, y que deberán ser considerados en la elaboración de los estados financieros para la mayor comprensión de los mismos y sus particularidades.

De esta manera, se informa y explica la respuesta del gobierno a las condiciones relacionadas con la información financiera de cada período de gestión; además, de exponer aquellas políticas que podrían afectar la toma de decisiones en períodos posteriores.

2.- Panorama Económico y Financiero

El Presupuesto de Egresos para el ejercicio fiscal 2022 de este Tribunal, se encuentra aprobado por el H. Congreso del Estado y publicado mediante Gaceta Oficial del Estado con número extraordinario 520 de fecha 30 de diciembre de 2021, dicha cantidad asciende a \$74,000,000.00 (setenta y cuatro millones pesos 00/100 M.N.), los cuales son distribuidos entre los capítulos 1000, 2000, 3000 y 5000 del gasto, de la siguiente manera:

CAPÍTULOS	IMPORTE
1000 Servicios Personales	57,600,000.00
2000 Materiales y Suministros	1,982,500.00
3000 Servicios Generales	14,029,500.00
5000 Bienes Muebles, Inmuebles e intangibles	388,000.00
TOTAL	74,000,000.00



Torre Olmo, Piso 3

Distribuidor Vial Las Trancas no. 1009,

Col. Reserva Territorial CP 91096

Xalapa, Veracruz

[01228] **688 77 31**

www.tejav.org.mx

3.- Autorización e Historia

El Tribunal Estatal de Justicia Administrativa se crea como parte de reformas constitucionales locales en materia del "Sistema Estatal Anticorrupción", mediante decreto número 343 que reforma, adiciona y deroga diversas disposiciones de la Constitución Política del Estado Libre y Soberano de Veracruz de Ignacio de la Llave, publicado en la gaceta oficial del Estado con número extraordinario 392 de fecha 02 de octubre de 2017.

Con fecha 04 de enero de 2018, se publicó en la Gaceta Oficial del Estado, número extraordinario 008, la sesión solemne de instalación del Tribunal Estatal de Justicia Administrativa efectuada el 02 de enero del mismo año, en la cual el Magistrado Pedro José María García Montañez, fue designado como Presidente del Tribunal Estatal de Justicia Administrativa por el periodo comprendido del 02 de enero de 2018 al 01 de enero de 2020.

Con fecha 9 de octubre y 16 de noviembre ambas de 2018, sufre modificación la Ley Orgánica del Tribunal Estatal de Justicia Administrativa.

Con fecha 10 de enero de 2020, fue publicado en la Gaceta Oficial del Estado con número extraordinario 016, la designación como Presidente del Tribunal Estatal de Justicia Administrativa de Veracruz, al Magistrado Roberto Alejandro Pérez Gutiérrez, por el periodo comprendido del 08 de enero de 2020 al 07 de enero de 2022.

Con fecha 07 de enero de 2022 se publicó la Gaceta Oficial del Estado con número extraordinario 010, el acuerdo mediante el cual el Pleno aprueba por unanimidad la designación del Magistrado Roberto Alejandro Pérez Gutiérrez como Presidente del Tribunal Estatal de Justicia Administrativa, por el periodo comprendido del 7 de enero de 2022 al 6 de enero de 2024, registrado con el número de acuerdo TEJAV/1EXT/06/22.



4.- Organización y Objeto Social

La Ley Número 367 Orgánica del Tribunal Estatal de Justicia Administrativa, tiene por objeto determinar la integración, organización, atribuciones y funcionamiento del Tribunal, el cual cuenta con personalidad jurídica y patrimonio propios; es la máxima autoridad en la materia, con la jurisdicción y competencia que determinen la Constitución del Estado, su Ley y demás legislación aplicable.

El Tribunal es un órgano jurisdiccional con autonomía e independencia para dictar sus fallos, dotado de plena jurisdicción; parte integrante del Sistema Estatal Anticorrupción, actuando de forma coordinada con el Sistema Nacional Anticorrupción, sujeto a las bases establecidas en los artículos 113 de la Constitución Federal, 33, 67 y 76 de la Constitución del Estado, así como en la Ley General del Sistema Nacional Anticorrupción, la Ley General, la Ley Estatal de Responsabilidades, la Ley del Sistema Estatal Anticorrupción de Veracruz de Ignacio de la Llave, el Código de Procedimientos Administrativos para el Estado de Veracruz- Llave y en su Ley.

El Tribunal ejercerá sus funciones bajo los principios de autonomía, legalidad, plena jurisdicción, honestidad, responsabilidad, austeridad, transparencia, independencia jurisdiccional, imparcialidad, objetividad, profesionalismo, excelencia y vocación de servicio.

El presupuesto aprobado por el Congreso del Estado de Veracruz de Ignacio de la Llave para el Tribunal, se ejercerá con autonomía, conforme al Código Financiero para el Estado de Veracruz de Ignacio de la Llave y a las disposiciones legales aplicables.

Su ejercicio presupuestal estará sujeto a la evaluación del Órgano Interno de Control y demás Órganos de Fiscalización.

El Tribunal, tendrá su residencia en la ciudad de Xalapa, Veracruz de Ignacio de la Llave; ejercerá su jurisdicción en todo el Estado y se integrará por los órganos siguientes:

- I. El Pleno;
- II. La Sala Superior;
- III. Cuatro Salas;
- IV. La Dirección de Administración;



Torre Olmo, Piso 3

Distribuidor Vial Las Trancas no. 1009,

Col. Reserva Territorial CP 91096

Xalapa, Veracruz

(01228) 688 77 31


www.tejav.org.mx

- V. El Órgano Interno de Control; y
- VI. La Unidad de Transparencia.

De conformidad con el Reglamento Interior del Tribunal Estatal de Justicia Administrativa, publicado en gaceta oficial del estado con número extraordinario 144 de fecha 10 de abril de 2018 y con las modificaciones aprobadas por el Pleno mediante acuerdo TEJAV/09/03/18 publicado en G.O., el 18 de octubre de 2018, acuerdo TEJAV/05/05/19 publicado en G.O., el 20 de junio de 2019 y acuerdo TEJAV/10/04/19, de fecha 16 de octubre de 2019, adicionalmente se cuenta con las siguientes áreas:

- Secretaría General de Acuerdos
- Secretaría Adjunta
- Encargado de Archivo del Tribunal
- Secretaría Técnica
- Presidencia
- Secretaría Particular
- Dirección de Capacitación y Vinculación Institucional
- Dirección de Asuntos Jurídicos
- Dirección de Comunicación Social
- Unidad de Género
- Coordinación de Servicios Jurisdiccionales
- Subdirección de Recursos Financieros
- Subdirección de Recursos Humanos
- Subdirección de Recursos Materiales
- Subdirección de Innovación Tecnológica
- Subdirección de Capacitación
- Subdirección de Vinculación
- Subdirección de lo Contencioso
- Subdirección de lo Consultivo
- Departamento de Acceso a la Información y Datos Personales

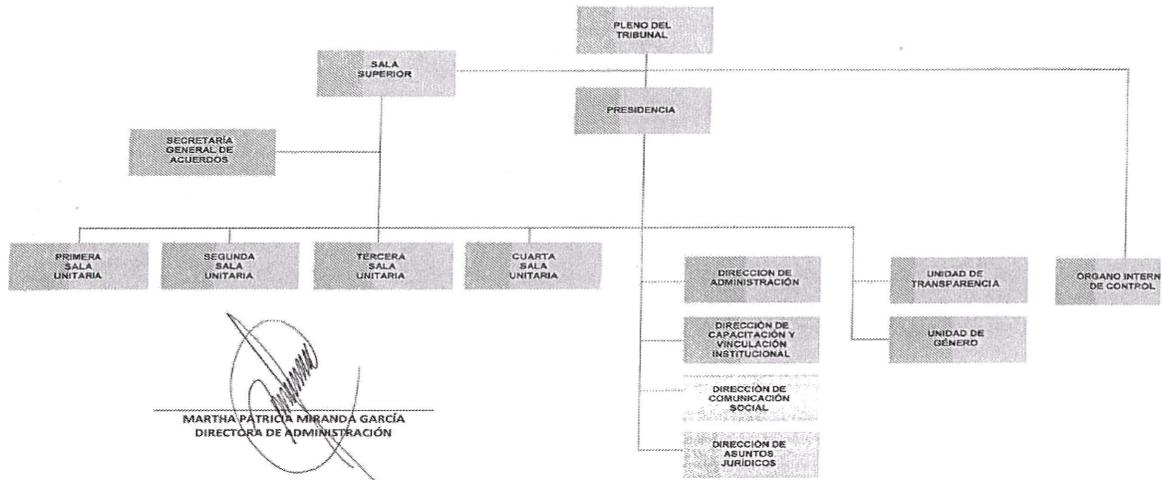
El organigrama autorizado del Tribunal es el siguiente:



22



Torre Olmo, Piso 3
Distribuidor Vial Las Trancas no. 1009,
Col. Reserva Territorial CP 91096
Xalapa, Veracruz
(01228) **688 77 31**
www.tejav.org.mx



El Tribunal Estatal de Justicia Administrativa se encuentra registrado ante el Servicio de Administración Tributaria, de acuerdo a su constancia de situación fiscal, a partir del 01 de enero de 2018, en el régimen fiscal de Personas Morales con Fines no Lucrativos, régimen de capital sin tipo de sociedad, sus obligaciones son la presentación de la Declaración Informativa mensual de Proveedores y entero de retenciones mensuales de ISR por sueldos y salarios; honorarios profesionales y arrendamiento de inmuebles.

Este Órgano Autónomo no cuenta con fideicomisos, mandatos y análogos de los cuales es fideicomitente o fiduciario.

5.- Bases de Preparación de los Estados Financieros

Con fecha 15 de marzo de 2018, se firma convenio de colaboración entre el Órgano de Fiscalización Superior del Estado de Veracruz (ORFIS) y el Tribunal Estatal de Justicia Administrativa (TEJAV), el cual tiene objeto de establecer las bases de apoyo a través de las cuales el ORFIS proporcionará a el TEJAV, sin costo alguno, sistemas para dar cumplimiento a las obligaciones que impone la Ley General de Contabilidad Gubernamental y documentos de carácter administrativo, así como capacitación y asesoría para su operación, con la finalidad de que el TEJAV de cabal cumplimiento a las disposiciones normativas aplicables en materia de contabilidad gubernamental, de adquisiciones, responsabilidades administrativas, disciplina financiera, control interno, transparencia y rendición de cuentas, entre otras. Dicho convenio entró en vigor a partir de la fecha de su firma y su vigencia será indefinida.



Torre Olmo, Piso 3

Distribuidor Vial Las Trancas no. 1009,

Col. Reserva Territorial CP 91096

Xalapa, Veracruz

[01228] **688 77 31**

www.tejav.org.mx

El Sistema de Contabilidad proporcionado por el ORFIS al TEJAV es el "Sistema Integral Gubernamental Modalidad Armonizado de Veracruz" (SIGMAVER)", el cual cumple con los requerimientos en materia de la Ley General de Contabilidad Gubernamental y Ley de Disciplina Financiera de las Entidades Federativas y los Municipios, así como de los postulados básicos y demás documentos normativos emitidos por el Consejo Nacional de Armonización Contable (CONAC) para generar los Estados Financieros Contables, Programáticos y Presupuestarios, toda vez, que dicho sistema es actualizado de manera constante de conformidad con las modificaciones requeridas en la emisión de los estados financieros.

En la Guía de Cumplimiento de la Ley de Disciplina Financiera se encuentran incorporadas las modificaciones publicadas en el Diario Oficial de la Federación del 28 de julio de 2021.

6.- Políticas de Contabilidad Significativas

El método de valuación de almacén aplicado en el ejercicio fiscal 2022, es el de Primeras Entradas Primeras Salidas.

Mediante oficio de la Subdirección de Recursos Materiales número TEJAV/DA/SRM/0020-1/2019 de fecha 18 de enero de 2019, presentó solicitud para realizar ajustes en el valor de la depreciación determinada para el ejercicio fiscal 2018, por lo que el registro de la rectificación en los resultados de ejercicios anteriores afecta de manera positiva en \$27,239.22 la hacienda pública del Tribunal.

7.- Posición en Moneda Extranjera y Protección por Riesgo Cambiario

No aplica

8.- Reporte Analítico del Activo

Se presenta el Estado Analítico del Activo, asimismo se presenta la depreciación y amortización acumulada de los bienes al cierre del ejercicio fiscal 2022.

9.- Fideicomisos, Mandatos y Análogos

No aplica



Torre Olmo, Piso 3

Distribuidor Vial Las Trancas no. 1009,

Col. Reserva Territorial CP 91096

Xalapa, Veracruz

(01228) **688 77 31**

www.tejav.org.mx

10.- Reporte de la Recaudación

Se obtendrán ingresos por el cobro de derechos derivados de la prestación de servicio de expedición de copias simples y certificadas de los expedientes que obran en el Tribunal Estatal de Justicia Administrativa, de reexpedición de credenciales institucionales a los trabajadores, de aprovechamientos diversos, principalmente los provenientes de las multas que sean dictadas por las salas jurisdiccionales y productos financieros de las inversiones temporales, los cuales no pueden ser estimados, ya que están en función de las actividades realizadas en este Tribunal.

11.- Información Sobre la Deuda y el Reporte Analítico de la Deuda

El saldo de otros pasivos refleja el importe pendiente de pago a los proveedores de bienes y servicios, de los montos de las contribuciones federales y estatales, mismas que se pagan de acuerdo a la Ley en materia, a más tardar el 17 del mes inmediato posterior al que corresponda el pago, así como de los fondos ajenos en garantía de conformidad con el artículo 72 del Reglamento Interior del Tribunal Estatal de Justicia Administrativa.

12.- Calificaciones Otorgadas

No aplica

13.- Proceso de Mejora

El Tribunal Estatal de Justicia Administrativa, en cumplimiento a su normatividad, cuenta con los manuales administrativos, manual de viáticos y demás lineamientos en materia de recursos financieros, humanos, materiales y tecnológicos, los cuales han sido actualizados en cumplimiento de la Ley de Austeridad para el Estado de Veracruz de Ignacio de la Llave. Asimismo, mediante acuerdo TEJAV/02/09/19 de fecha 20 de febrero 2019, fue autorizado por el Pleno del Tribunal, el **"Plan Estratégico del Tribunal Estatal de Justicia Administrativa para el período 2019-2023"**, que permite la formulación del Programa Anual de Actividades, así como una alineación con los indicadores.



Torre Olmo, Piso 3

Distribuidor Vial Las Trancas no. 1009,

Col. Reserva Territorial CP 91096

Xalapa, Veracruz

(01228) 688 77 31

www.tejav.org.mx

Las evaluaciones al Plan serán semestrales, tal como lo prevé en el Eje Rector 4. Gestión con Visión Estratégica, estrategia 1, línea de acción 1.

En el informe de actividades del ejercicio fiscal 2021, el Magistrado Presidente Roberto Alejandro Pérez Gutiérrez, da cuenta del resultado de su gestión que ha hecho el Tribunal Estatal de Justicia Administrativa en lo que refiere a la innovación tecnológica, la cual comprende el juicio en línea, la notificación electrónica y la oficialía de partes digital, el juicio en línea respetando las formalidades del debido proceso, las cargas procesales y probatorias previstas, asimismo, ofrecer a la ciudadanía y a las autoridades la posibilidad de realizar todas las notificaciones vía electrónica, en cualquier juicio y a cualquiera de las partes que así lo soliciten. En el caso de la oficialía de partes digital es un mecanismo para que cualquier persona con firma electrónica tenga la posibilidad de presentar sus promociones.

14.- Información por segmentos

No aplica debido a que no hay diversidad de actividades.

15.- Eventos posteriores al cierre

No existen eventos posteriores al cierre.

16.- Partes Relacionadas

No aplica

17- Responsabilidad Sobre la Presentación Razonable de la Información Contable

Los Responsables de firmar los Estados Financieros son: La Subdirectora de Recursos Financieros, la Directora de Administración y el Magistrado Presidente del Tribunal Estatal de Justicia Administrativa, quienes firmaran:

"Bajo protesta de decir verdad declaramos que los estados financieros y sus notas, son razonablemente correctos y son responsabilidad del emisor"



Estas notas son parte integrante de los Estados Financieros al 31 de marzo de 2022.

*“Bajo protesta de decir verdad declaramos que los estados financieros y sus notas,
son razonablemente correctos y son responsabilidad del emisor.”*

MAGISTRADO PRESIDENTE

ROBERTO ALEJANDRO PÉREZ GUTIÉRREZ

DIRECTORA DE ADMINISTRACIÓN

MARTHA PATRICIA MIRANDA GARCÍA

**SUBDIRECTORA DE RECURSOS
FINANCIEROS**

GUADALUPE SALVADOR PASCUAL



TEJAV

Tribunal Estatal de Justicia
Administrativa de Veracruz

Estado Analítico del Activo



Concepto	Saldo Inicial	Cargos del Periodo	Abonos del Periodo	Saldo Final	Variación del Periodo
ACTIVO	\$5,097,727.14	\$71,457,833.16	\$63,302,394.21	\$13,253,166.09	\$8,155,438.95
ACTIVO CIRCULANTE	\$613,473.06	\$71,457,833.16	\$63,302,394.21	\$8,768,912.01	\$8,155,438.95
Efectivo y Equivalentes	\$321,438.66	\$50,742,514.01	\$42,521,314.30	\$8,542,638.37	\$8,221,199.71
Derechos a Recibir Efectivo o Equivalentes	\$0.00	\$20,688,922.07	\$20,682,684.51	\$6,237.56	\$6,237.56
Derechos a Recibir Bienes o Servicios	\$0.00	\$0.00	\$0.00	\$0.00	\$0.00
Inventarios	\$0.00	\$0.00	\$0.00	\$0.00	\$0.00
Almacenes	\$292,034.40	\$26,397.08	\$98,395.40	\$220,036.08	-\$71,998.32
Estimación por Pérdida o Deterioro de Activos Circulantes	\$0.00	\$0.00	\$0.00	\$0.00	\$0.00
Otros Activos Circulantes	\$0.00	\$0.00	\$0.00	\$0.00	\$0.00
ACTIVO NO CIRCULANTE	\$4,484,254.08	\$0.00	\$0.00	\$4,484,254.08	\$0.00
Inversiones Financieras a Largo Plazo	\$0.00	\$0.00	\$0.00	\$0.00	\$0.00
Derechos a Recibir Efectivo o Equivalentes a Largo Plazo	\$254,063.85	\$0.00	\$0.00	\$254,063.85	\$0.00
Bienes Inmuebles, Infraestructura y Construcciones en Proceso	\$0.00	\$0.00	\$0.00	\$0.00	\$0.00
Bienes Muebles	\$5,643,536.60	\$0.00	\$0.00	\$5,643,536.60	\$0.00
Activos Intangibles	\$884,093.09	\$0.00	\$0.00	\$884,093.09	\$0.00
Depreciación, Deterioro y Amortización Acumulada de Bienes	-\$2,297,439.46	\$0.00	\$0.00	-\$2,297,439.46	\$0.00
Activos Diferidos	\$0.00	\$0.00	\$0.00	\$0.00	\$0.00
Estimación por Pérdida o Deterioro de Activos no Circulantes	\$0.00	\$0.00	\$0.00	\$0.00	\$0.00
Otros Activos no Circulantes	\$0.00	\$0.00	\$0.00	\$0.00	\$0.00

Bajo protesta de decir verdad declaramos que los Estados Financieros y sus Notas, son razonablemente correctos y responsabilidad del emisor



Elaboró

Revisó

Autorizó

Guadalupe Salvador Pascual
Subdirectora de Recursos Financieros

Martha Patricia Miranda García
Directora de Administración

Roberto Alejandro Pérez Gutiérrez
Magistrado Presidente



TEJAV

Tribunal Estatal de Justicia
Administrativa de Veracruz

Estado Analítico de la Deuda y Otros Pasivos



TEJAV
Tribunal Estatal de Justicia
Administrativa de Veracruz

Tribunal Estatal de Justicia Administrativa
Estado Análítico de la Deuda y Otros Pasivos

Del 1 de enero al 31 de marzo de 2022
(cifras en pesos)

Denominación de las Deudas	Moneda de Contratación	Institución o País Acreedor	Saldo Inicial del Periodo	Saldo Final del Periodo
DEUDA PÚBLICA				
Corto Plazo				
Deuda Interna			\$0.00	\$0.00
Instituciones de Crédito			\$0.00	\$0.00
Títulos y Valores			\$0.00	\$0.00
Arrendamientos Financieros			\$0.00	\$0.00
Deuda Externa			\$0.00	\$0.00
Organismos Financieros Internacionales			\$0.00	\$0.00
Deuda Bilateral			\$0.00	\$0.00
Títulos y Valores			\$0.00	\$0.00
Arrendamientos Financieros			\$0.00	\$0.00
Subtotal de Deuda Pública a Corto Plazo			\$0.00	\$0.00
Largo Plazo				
Deuda Interna			\$0.00	\$0.00
Instituciones de Crédito			\$0.00	\$0.00
Títulos y Valores			\$0.00	\$0.00
Arrendamientos Financieros			\$0.00	\$0.00
Deuda Externa			\$0.00	\$0.00
Organismos Financieros Internacionales			\$0.00	\$0.00
Deuda Bilateral			\$0.00	\$0.00
Títulos y Valores			\$0.00	\$0.00
Arrendamientos Financieros			\$0.00	\$0.00
Subtotal de Deuda Pública a Largo Plazo			\$0.00	\$0.00
Total de Otros Pasivos			\$321,438.66	\$1,685,123.41
Total de Deuda Pública y Otros Pasivos			\$321,438.66	\$1,685,123.41

Bajo protesta de decir verdad declaramos que los Estados Financieros y sus Notas son razonablemente correctos y responsabilidad del emisor

Elaboró

Guadalupe Salvador Pascual
Subdirectora de Recursos Financieros

Revisó

Martha Patricia Miranda García
Directora de Administración

Autorizó

Roberto Alejandro Pérez Gutiérrez
Magistrado Presidente



TEJAV

Tribunal Estatal de Justicia
Administrativa de Veracruz

II. INFORMACIÓN PRESUPUESTARIA



TEJAV

Tribunal Estatal de Justicia
Administrativa de Veracruz

Estado Analítico de Ingresos



Rubro de Ingresos	Ingreso					Diferencia (6 = 5 - 1)
	Estimado	Ampliaciones y Reducciones	Modificado	Devengado	Recaudado	
	(1)	(2)	(3 = 1 + 2)	(4)	(5)	
Impuestos	\$0.00	\$0.00	\$0.00	\$0.00	\$0.00	\$0.00
Cuotas y aportaciones de seguridad social	\$0.00	\$0.00	\$0.00	\$0.00	\$0.00	\$0.00
Contribuciones de Mejoras	\$0.00	\$0.00	\$0.00	\$0.00	\$0.00	\$0.00
Derechos	\$0.00	\$9,150.35	\$9,150.35	\$9,150.35	\$9,150.35	\$9,150.35
Productos	\$0.00	\$63,416.08	\$63,416.08	\$63,416.08	\$63,416.08	\$63,416.08
Aprovechamientos	\$0.00	\$2,129.32	\$2,129.32	\$2,129.32	\$2,129.32	\$2,129.32
Ingresos por Venta de Bienes, Prestación de Servicios y Otros Ingresos	\$0.00	\$0.00	\$0.00	\$0.00	\$0.00	\$0.00
Participaciones, Aportaciones, Convenios, Incentivos Derivados de la Colaboración Fiscal y Fondos Distintos de Aportaciones	\$0.00	\$0.00	\$0.00	\$0.00	\$0.00	\$0.00
Transferencias, Asignaciones, Subsidios y Subvenciones, y Pensiones y Jubilaciones	\$74,000,000.00	\$0.00	\$74,000,000.00	\$20,556,640.00	\$20,556,640.00	-\$53,443,360.00
Ingresos Derivados de financiamiento	\$0.00	\$0.00	\$0.00	\$0.00	\$0.00	\$0.00
Total	\$74,000,000.00	\$74,695.75	\$74,074,695.75	\$20,631,335.75	\$20,631,335.75	
Ingresos excedentes						-\$53,368,664.25

Estado Analítico de Ingresos Por Fuente de Financiamiento	Ingreso					Diferencia (6 = 5 - 1)
	Estimado	Ampliaciones y Reducciones	Modificado	Devengado	Recaudado	
	(1)	(2)	(3 = 1 + 2)	(4)	(5)	
Ingresos del Poder Ejecutivo Federal o Estatal y de los Municipios	\$0.00	\$11,279.67	\$11,279.67	\$11,279.67	\$11,279.67	\$11,279.67
Impuestos	\$0.00	\$0.00	\$0.00	\$0.00	\$0.00	\$0.00
Cuotas y aportaciones de seguridad social	\$0.00	\$0.00	\$0.00	\$0.00	\$0.00	\$0.00
Contribuciones de Mejoras	\$0.00	\$0.00	\$0.00	\$0.00	\$0.00	\$0.00
Derechos	\$0.00	\$9,150.35	\$9,150.35	\$9,150.35	\$9,150.35	\$9,150.35
Productos	\$0.00	\$0.00	\$0.00	\$0.00	\$0.00	\$0.00
Aprovechamientos	\$0.00	\$2,129.32	\$2,129.32	\$2,129.32	\$2,129.32	\$2,129.32
Participaciones, Aportaciones, Convenios, Incentivos Derivados de la Colaboración Fiscal y Fondos Distintos de Aportaciones	\$0.00	\$0.00	\$0.00	\$0.00	\$0.00	\$0.00
Transferencias, Asignaciones, Subsidios y Subvenciones, y Pensiones y Jubilaciones	\$0.00	\$0.00	\$0.00	\$0.00	\$0.00	\$0.00
Ingresos de los Entes Públicos de los Poderes Legislativo y Judicial, de los Órganos Autónomos y del Sector Paraestatal o Paramunicipal, así como de las Empresas Productivas del Estado	\$74,000,000.00	\$63,416.08	\$74,063,416.08	\$20,620,056.08	\$20,620,056.08	-\$53,379,943.92
Cuotas y aportaciones de seguridad social	\$0.00	\$0.00	\$0.00	\$0.00	\$0.00	\$0.00
Productos	\$0.00	\$63,416.08	\$63,416.08	\$63,416.08	\$63,416.08	\$63,416.08
Ingresos por Venta de Bienes, Prestación de Servicios y Otros Ingresos	\$0.00	\$0.00	\$0.00	\$0.00	\$0.00	\$0.00
Transferencias, Asignaciones, Subsidios y Subvenciones, y Pensiones y Jubilaciones	\$74,000,000.00	\$0.00	\$74,000,000.00	\$20,556,640.00	\$20,556,640.00	-\$53,443,360.00
Ingresos derivados de financiamiento	\$0.00	\$0.00	\$0.00	\$0.00	\$0.00	\$0.00
Ingresos Derivados de Financiamientos	\$0.00	\$0.00	\$0.00	\$0.00	\$0.00	\$0.00
Total	\$74,000,000.00	\$74,695.75	\$74,074,695.75	\$20,631,335.75	\$20,631,335.75	
Ingresos excedentes						-\$53,368,664.25



Elaboró


Guadalupe Salvador Pascual
Subdirectora de Recursos Financieros

Revisó

Martha Patricia Miranda García
Directora de Administración

Autorizó

Roberto Alejandro Pérez Gutiérrez
Magistrado Presidente



TEJAV

Tribunal Estatal de Justicia
Administrativa de Veracruz

Estado Analítico del Ejercicio del Presupuesto de Egresos



TEJAV
Tribunal Estatal de Justicia
Administrativa de Veracruz

Tribunal Estatal de Justicia Administrativa
Estado Analítico del Ejercicio del Presupuesto de Egresos
Clasificación Administrativa

del 1 de enero al 31 de marzo de 2022

Concepto	Egresos					Subejercicio
	Aprobado	Ampliaciones / Reducciones	Modificado	Devengado	Pagado	
	1	2	3 = (1 + 2)	4	5	
Tribunal Estatal de Justicia Administrativa	\$74,000,000.00	\$74,695.75	\$74,074,695.75	\$13,767,583.23	\$13,012,865.47	\$60,307,112.52
Total del Gasto	\$74,000,000.00	\$74,695.75	\$74,074,695.75	\$13,767,583.23	\$13,012,865.47	\$60,307,112.52



Elaboro

Guadalupe Salvador Pascual
Subdirectora de Recursos Financieros

Revisó

Martha Patricia Miranda García
Directora de Administración

Autorizó

Roberto Alejandro Pérez Gutiérrez
Magistrado Presidente



TEJAV
Tribunal Estatal de Justicia
Administrativa de Veracruz

Tribunal Estatal de Justicia Administrativa
Estado Analítico del Ejercicio del Presupuesto de Egresos
Clasificación Económica (por Tipo de Gasto)
del 1 de enero al 31 de marzo de 2022

Concepto	Egresos					Subejercicio
	Aprobado	Ampliaciones / Reducciones	Modificado	Devengado	Pagado	
	1	2	3 = (1 + 2)	4	5	
Gasto Corriente	\$73,612,000.00	\$74,695.75	\$73,686,695.75	\$13,767,583.23	\$13,012,865.47	\$59,919,112.52
Gasto de Capital	\$388,000.00	-	\$388,000.00	-	-	\$388,000.00
Amortización de la deuda y disminución de pasivos	-	-	-	-	-	-
Pensiones y Jubilaciones	-	-	-	-	-	-
Participaciones	-	-	-	-	-	-
Total del Gasto	\$74,000,000.00	\$74,695.75	\$74,074,695.75	\$13,767,583.23	\$13,012,865.47	\$60,307,112.52



Elaboró

Revisó

Autorizó

Guadalupe Salvador Pascual
Subdirectora de Recursos Financieros

Martha Patricia Miranda García
Directora de Administración

Roberto Alejandro Pérez Gutiérrez
Magistrado Presidente

del 1 de enero al 31 de marzo de 2022

Concepto	Egresos					Subejercicio 6 = (3 - 4)
	Aprobado	Ampliaciones / Reducciones	Modificado	Devengado	Pagado	
	1	2	3 = (1 + 2)	4	5	
Servicios personales	\$57,600,000.00	\$74,695.75	\$57,674,695.75	\$11,724,795.71	\$11,192,526.22	\$45,949,900.04
Remuneraciones al Personal de Carácter Permanente	\$23,358,980.00	-\$35,103.74	\$23,323,876.26	\$5,269,048.20	\$5,269,048.20	\$18,054,828.06
Remuneraciones al personal de carácter transitorio	\$0.00	\$0.00	\$0.00	\$0.00	\$0.00	\$0.00
Remuneraciones adicionales y especiales	\$2,376,005.00	\$49,207.34	\$2,425,212.34	\$24,490.85	\$24,490.85	\$2,400,721.49
Seguridad social	\$8,205,000.00	\$0.00	\$8,205,000.00	\$2,010,311.13	\$1,478,041.64	\$6,194,688.87
Otras prestaciones sociales y económicas	\$23,358,980.00	\$60,592.15	\$23,419,572.15	\$4,420,945.53	\$4,420,945.53	\$18,998,626.62
Previsiones	\$0.00	\$0.00	\$0.00	\$0.00	\$0.00	\$0.00
Pago de estímulos a servidores públicos	\$301,035.00	\$0.00	\$301,035.00	\$0.00	\$0.00	\$301,035.00
Materiales y suministros	\$1,982,500.00	\$0.00	\$1,982,500.00	\$185,945.15	\$153,860.69	\$1,796,554.85
Materiales de administración, emisión de documentos y artículos oficiales	\$1,130,000.00	-\$2,449.00	\$1,127,551.00	\$17,692.24	\$17,692.24	\$1,109,858.76
Alimentos y utensilios	\$40,500.00	\$1,299.00	\$41,799.00	\$8,488.00	\$7,804.00	\$33,311.00
Materias primas y materiales de producción y comercialización	\$0.00	\$0.00	\$0.00	\$0.00	\$0.00	\$0.00
Materiales y artículos de construcción y de reparación	\$0.00	\$0.00	\$0.00	\$0.00	\$0.00	\$0.00
Productos químicos, farmacéuticos y de laboratorio	\$140,000.00	\$0.00	\$140,000.00	\$10,437.79	\$10,437.79	\$129,562.21
Combustibles, lubricantes y aditivos	\$504,000.00	\$1,150.00	\$505,150.00	\$127,147.01	\$95,746.55	\$378,002.99
Vestuario, blancos, prendas de protección y artículos deportivos	\$18,000.00	-\$844.73	\$17,155.27	\$0.00	\$0.00	\$17,155.27
Materiales y suministros para seguridad	\$0.00	\$0.00	\$0.00	\$0.00	\$0.00	\$0.00
Herramientas, refacciones y accesorios menores	\$150,000.00	\$844.73	\$150,844.73	\$22,180.11	\$22,180.11	\$128,664.62
Servicios generales	\$14,029,500.00	\$0.00	\$14,029,500.00	\$1,856,842.37	\$1,666,478.56	\$12,172,657.63
Servicios básicos	\$3,610,000.00	-\$2,355.84	\$3,607,644.16	\$160,294.19	\$149,430.19	\$3,447,349.97
Servicios de arrendamiento	\$2,892,000.00	-\$135,160.52	\$2,756,839.48	\$689,067.36	\$644,151.46	\$2,067,772.12
Servicios Profesionales, Científicos y Técnicos y Otros Servicios	\$3,540,400.00	-\$11,960.00	\$3,528,440.00	\$214,210.69	\$200,874.69	\$3,314,229.31
Servicios financieros, bancarios y comerciales	\$151,800.00	-\$8,719.70	\$143,080.30	\$88,180.94	\$88,180.94	\$54,899.36
Servicios de instalación, reparación, mantenimiento y conservación	\$1,568,600.00	\$152,724.36	\$1,721,324.36	\$322,170.90	\$305,043.56	\$1,399,153.46
Servicios de comunicación social y publicidad	\$0.00	\$0.00	\$0.00	\$0.00	\$0.00	\$0.00
Servicios de traslado y viáticos	\$178,700.00	\$0.00	\$178,700.00	\$38,666.26	\$38,566.26	\$140,033.74
Servicios oficiales	\$0.00	\$5,471.70	\$5,471.70	\$5,471.70	\$5,471.70	\$0.00
Otros servicios generales	\$2,088,000.00	\$0.00	\$2,088,000.00	\$338,780.33	\$234,759.76	\$1,749,219.67
Transferencias, asignaciones, subsidios y otras ayudas	\$0.00	\$0.00	\$0.00	\$0.00	\$0.00	\$0.00
Transferencias internas y asignaciones al sector público	\$0.00	\$0.00	\$0.00	\$0.00	\$0.00	\$0.00
Transferencias al resto del sector público	\$0.00	\$0.00	\$0.00	\$0.00	\$0.00	\$0.00
Subsidios y subvenciones	\$0.00	\$0.00	\$0.00	\$0.00	\$0.00	\$0.00
Ayudas sociales	\$0.00	\$0.00	\$0.00	\$0.00	\$0.00	\$0.00
Pensiones y jubilaciones	\$0.00	\$0.00	\$0.00	\$0.00	\$0.00	\$0.00
Transferencias a Fideicomisos, Mandatos y Otros Análogos	\$0.00	\$0.00	\$0.00	\$0.00	\$0.00	\$0.00
Transferencias a la seguridad social	\$0.00	\$0.00	\$0.00	\$0.00	\$0.00	\$0.00
Donativos	\$0.00	\$0.00	\$0.00	\$0.00	\$0.00	\$0.00
Transferencias al exterior	\$0.00	\$0.00	\$0.00	\$0.00	\$0.00	\$0.00
Bienes muebles, inmuebles e intangibles	\$388,000.00	\$0.00	\$388,000.00	\$0.00	\$0.00	\$388,000.00
Mobiliario y equipo de administración	\$188,000.00	\$0.00	\$188,000.00	\$0.00	\$0.00	\$188,000.00
Mobiliario y equipo educacional y recreativo	\$0.00	\$0.00	\$0.00	\$0.00	\$0.00	\$0.00
Equipo e instrumental médico y de laboratorio	\$0.00	\$0.00	\$0.00	\$0.00	\$0.00	\$0.00
Vehículos y equipo de transporte	\$0.00	\$0.00	\$0.00	\$0.00	\$0.00	\$0.00
Equipo de defensa y seguridad	\$0.00	\$0.00	\$0.00	\$0.00	\$0.00	\$0.00
Maquinaria, otros equipos y herramientas	\$0.00	\$0.00	\$0.00	\$0.00	\$0.00	\$0.00
Activos biológicos	\$0.00	\$0.00	\$0.00	\$0.00	\$0.00	\$0.00
Bienes inmuebles	\$0.00	\$0.00	\$0.00	\$0.00	\$0.00	\$0.00
Activos intangibles	\$200,000.00	\$0.00	\$200,000.00	\$0.00	\$0.00	\$200,000.00
Inversión pública	\$0.00	\$0.00	\$0.00	\$0.00	\$0.00	\$0.00
Obra Pública en Bienes de Dominio Público	\$0.00	\$0.00	\$0.00	\$0.00	\$0.00	\$0.00
Obra Pública en Bienes Propios	\$0.00	\$0.00	\$0.00	\$0.00	\$0.00	\$0.00



del 1 de enero al 31 de marzo de 2022

Concepto	Egresos					Subejercicio
	Aprobado	Ampliaciones / Reducciones	Modificado	Devengado	Pagado	
	1	2	3 = (1 + 2)	4	5	
Proyectos Productivos y Acciones de Fomento	\$0.00	\$0.00	\$0.00	\$0.00	\$0.00	\$0.00
Inversiones financieras y otras provisiones	\$0.00	\$0.00	\$0.00	\$0.00	\$0.00	\$0.00
Inversiones para el fomento de actividades productivas	\$0.00	\$0.00	\$0.00	\$0.00	\$0.00	\$0.00
Acciones y Participaciones de Capital	\$0.00	\$0.00	\$0.00	\$0.00	\$0.00	\$0.00
Compra de Títulos y Valores	\$0.00	\$0.00	\$0.00	\$0.00	\$0.00	\$0.00
Concesión de Préstamos	\$0.00	\$0.00	\$0.00	\$0.00	\$0.00	\$0.00
Inversiones en Fideicomisos, Mandatos y Otros	\$0.00	\$0.00	\$0.00	\$0.00	\$0.00	\$0.00
Análogos						
Otras Inversiones Financieras	\$0.00	\$0.00	\$0.00	\$0.00	\$0.00	\$0.00
Provisiones para contingencias y otras erogaciones especiales	\$0.00	\$0.00	\$0.00	\$0.00	\$0.00	\$0.00
Participaciones y aportaciones	\$0.00	\$0.00	\$0.00	\$0.00	\$0.00	\$0.00
Participaciones	\$0.00	\$0.00	\$0.00	\$0.00	\$0.00	\$0.00
Aportaciones	\$0.00	\$0.00	\$0.00	\$0.00	\$0.00	\$0.00
Convenios	\$0.00	\$0.00	\$0.00	\$0.00	\$0.00	\$0.00
Deuda pública	\$0.00	\$0.00	\$0.00	\$0.00	\$0.00	\$0.00
Amortización de la deuda pública	\$0.00	\$0.00	\$0.00	\$0.00	\$0.00	\$0.00
Intereses de la deuda pública	\$0.00	\$0.00	\$0.00	\$0.00	\$0.00	\$0.00
Comisiones de la deuda pública	\$0.00	\$0.00	\$0.00	\$0.00	\$0.00	\$0.00
Gastos de la deuda pública	\$0.00	\$0.00	\$0.00	\$0.00	\$0.00	\$0.00
Costo por coberturas	\$0.00	\$0.00	\$0.00	\$0.00	\$0.00	\$0.00
Apoyos financieros	\$0.00	\$0.00	\$0.00	\$0.00	\$0.00	\$0.00
Adeudos de ejercicios fiscales anteriores (ADEFAS)	\$0.00	\$0.00	\$0.00	\$0.00	\$0.00	\$0.00
Total del Gasto	\$74,000,000.00	\$74,695.75	\$74,074,695.75	\$13,767,583.23	\$13,012,865.47	\$60,307,112.52



Elaboró

Guadalupe Salvador Pascual
Subdirectora de Recursos Financieros

Revisó

Martha Patricia Miranda García
Directora de Administración

Autorizó

Roberto Alejandro Pérez Gutiérrez
Magistrado Presidente



TEJAV
Tribunal Estatal de Justicia
Administrativa de Veracruz

Tribunal Estatal de Justicia Administrativa
Estado Analítico del Ejercicio del Presupuesto de Egresos
Clasificación Funcional (Finalidad y Función)
del 1 de enero al 31 de marzo de 2022

Concepto	Egresos					Subejercicio 6 = (3 - 4)
	Aprobado	Ampliaciones / Reducciones	Modificado	Devengado	Pagado	
	1	2	3 = (1 + 2)	4	5	
Gobierno	\$74,000,000.00	\$74,695.75	\$74,074,695.75	\$13,767,583.23	\$13,012,865.47	\$60,307,112.52
Legislación	\$0.00	\$0.00	\$0.00	\$0.00	\$0.00	\$0.00
Justicia	\$74,000,000.00	\$74,695.75	\$74,074,695.75	\$13,767,583.23	\$13,012,865.47	\$60,307,112.52
Coordinación de la política de gobierno	\$0.00	\$0.00	\$0.00	\$0.00	\$0.00	\$0.00
Relaciones Exteriores	\$0.00	\$0.00	\$0.00	\$0.00	\$0.00	\$0.00
Asuntos Financieros Y Hacendarios	\$0.00	\$0.00	\$0.00	\$0.00	\$0.00	\$0.00
Seguridad Nacional	\$0.00	\$0.00	\$0.00	\$0.00	\$0.00	\$0.00
Asuntos de Orden Público y de Seguridad Interior	\$0.00	\$0.00	\$0.00	\$0.00	\$0.00	\$0.00
Otros Servicios Generales	\$0.00	\$0.00	\$0.00	\$0.00	\$0.00	\$0.00
Desarrollo Social	\$0.00	\$0.00	\$0.00	\$0.00	\$0.00	\$0.00
Protección Ambiental	\$0.00	\$0.00	\$0.00	\$0.00	\$0.00	\$0.00
Vivienda y Servicios a la Comunidad	\$0.00	\$0.00	\$0.00	\$0.00	\$0.00	\$0.00
Salud	\$0.00	\$0.00	\$0.00	\$0.00	\$0.00	\$0.00
Recreación, Cultura y Otras Manifestaciones Sociales	\$0.00	\$0.00	\$0.00	\$0.00	\$0.00	\$0.00
Educación	\$0.00	\$0.00	\$0.00	\$0.00	\$0.00	\$0.00
Protección Social	\$0.00	\$0.00	\$0.00	\$0.00	\$0.00	\$0.00
Otros Asuntos Sociales	\$0.00	\$0.00	\$0.00	\$0.00	\$0.00	\$0.00
Desarrollo Económico	\$0.00	\$0.00	\$0.00	\$0.00	\$0.00	\$0.00
Asuntos Económicos, Comerciales y Laborales en General	\$0.00	\$0.00	\$0.00	\$0.00	\$0.00	\$0.00
Agropecuaria, Silvicultura, Pesca y Caza	\$0.00	\$0.00	\$0.00	\$0.00	\$0.00	\$0.00
Combustibles y Energía	\$0.00	\$0.00	\$0.00	\$0.00	\$0.00	\$0.00
Minería, Manufacturas y Construcción	\$0.00	\$0.00	\$0.00	\$0.00	\$0.00	\$0.00
Transporte	\$0.00	\$0.00	\$0.00	\$0.00	\$0.00	\$0.00
Comunicaciones	\$0.00	\$0.00	\$0.00	\$0.00	\$0.00	\$0.00
Turismo	\$0.00	\$0.00	\$0.00	\$0.00	\$0.00	\$0.00
Ciencia, Tecnología e Innovación	\$0.00	\$0.00	\$0.00	\$0.00	\$0.00	\$0.00
Otras Industrias y Otros Asuntos Económicos	\$0.00	\$0.00	\$0.00	\$0.00	\$0.00	\$0.00
Otras No Clasificadas en Funciones Anteriores	\$0.00	\$0.00	\$0.00	\$0.00	\$0.00	\$0.00
Transacciones De La Deuda Pública / Costo Financiero De La Deuda	\$0.00	\$0.00	\$0.00	\$0.00	\$0.00	\$0.00
Transferencias, Participaciones Y Aportaciones Entre Diferentes Niveles y Órdenes de Gobierno	\$0.00	\$0.00	\$0.00	\$0.00	\$0.00	\$0.00
Saneamiento Del Sistema Financiero	\$0.00	\$0.00	\$0.00	\$0.00	\$0.00	\$0.00
Adeudos De Ejercicios Fiscales Anteriores	\$0.00	\$0.00	\$0.00	\$0.00	\$0.00	\$0.00
Total del Gasto	\$74,000,000.00	\$74,695.75	\$74,074,695.75	\$13,767,583.23	\$13,012,865.47	\$60,307,112.52



Elaboró

Guadalupe Salvador Pascual
Subdirectora de Recursos Financieros

Revisó

Martha Patricia Miranda García
Directora de Administración

Autorizó

Roberto Alejandro Pérez Gutiérrez
Magistrado Presidente



TEJAV

Tribunal Estatal de Justicia
Administrativa de Veracruz

Endeudamiento Neto



TEJAV
Tribunal Estatal de Justicia
Administrativa de Veracruz

TRIBUNAL ESTATAL DE JUSTICIA ADMINISTRATIVA

Endeudamiento neto

Del 01 de enero al 31 de marzo de 2022

Torre Olmo, Piso 3
Distribuidor Vial Las Trancas no. 1009,
Col. Reserva Territorial CP 91096
Xalapa, Veracruz
(01228) 688 77 31
www.tejav.org.mx

Identificación de Crédito o Instrumento	Contratación/Colocación		Amortización		Endeudamiento Neto C = A - B
	A	B	B		
Créditos Bancarios					
No aplica					
Total Créditos Bancarios					
Otros Instrumentos de Deuda					
No aplica					
Total Otros Instrumentos de Deuda					
TOTAL					

Elaboró

Revisó

Autorizó

Guadalupe Salvador Pasqual
Subdirectora de Recursos
Financieros

Martha Patricia Miranda García
Directora de administración

Roberto Alejandro Pérez Gutiérrez
Magistrado presidente



TEJAV

Tribunal Estatal de Justicia
Administrativa de Veracruz

Intereses de la Deuda



TRIBUNAL ESTATAL DE JUSTICIA ADMINISTRATIVA

Intereses de la deuda

Del 01 de enero al 31 de marzo de 2022


Torre Olmo, Piso 3
Distribuidor Vial Las Trancas no. 1009,
Col. Reserva Territorial CP 91096
Xalapa, Veracruz
(01228) 688 77 31
www.tejav.org.mx

Identificación de Crédito o Instrumento	Devengado	Pagado
Créditos Bancarios		
No aplica		
Total de intereses de Créditos Bancarios		
Otros Instrumentos de Deuda		
No aplica		
Total de intereses de Otros Instrumentos de Deuda		
TOTAL		

Elaboró


Guadalupe Salvador Pascual
Subdirectora de Recursos Financieros

Revisó


Martha Patricia Miranda García
Directora de administración

Autorizó


Roberto Alejandro Pérez Gutiérrez
Magistrado presidente



TEJAV

Tribunal Estatal de Justicia
Administrativa de Veracruz

Indicadores de Postura Fiscal



TRIBUNAL ESTATAL DE JUSTICIA ADMINISTRATIVA
Indicadores de Postura Fiscal
 Del 01 de enero al 31 de marzo de 2022

[cifras en pesos]

Concepto	Estimado/Aprobado	Devengado	Recaudado/Pagado
I. Ingresos Presupuestarios	74,000,000.00	20,631,335.75	20,631,335.75
1. Ingresos del Gobierno de la Entidad Federativa	74,000,000.00	20,631,335.75	20,631,335.75
2. Ingresos del Sector Paraestatal			
II. Egresos Presupuestarios	74,000,000.00	13,767,583.23	13,012,865.47
3. Egresos del Gobierno de la Entidad Federativa	74,000,000.00	13,767,583.23	13,012,865.47
4. Egresos del Sector Paraestatal			
III. Balance Presupuestario (Superávit o Déficit) (III = I - II)	0.00	6,863,752.52	7,618,470.28

Concepto	Estimado/Aprobado	Devengado	Recaudado/Pagado
III. Balance presupuestario (Superávit o Déficit)	0.00	6,863,752.52	7,618,470.28
IV. Intereses, Comisiones y Gastos de la Deuda			
V. Balance Primario (Superávit o Déficit) (V= III + IV)	0.00	6,863,752.52	7,618,470.28

Concepto	Estimado/Aprobado	Devengado	Recaudado/Pagado
A. Financiamiento			
B. Amortización de la deuda			
C. Financiamiento Neto			

Elaboró

Guadalupe Salvador Pascual
Subdirectora de Recursos Financieros

Revisó

Martha Patricia Miranda García
Directora de Administración

Autorizó

Roberto Alejandro Pérez Gutiérrez
Magistrado Presidente



TEJAV

Tribunal Estatal de Justicia
Administrativa de Veracruz

III. INFORMACIÓN PROGRAMÁTICA



TEJAV

Tribunal Estatal de Justicia
Administrativa de Veracruz

Gasto por Categoría Programática



TEJAV
Tribunal Estatal de Justicia
Administrativa de Veracruz

Tribunal Estatal de Justicia Administrativa

Gasto por Categoría Programática
Del 1 de enero al 31 de marzo de 2022

Concepto	Egreso					Subejercicio 6 = (3 - 4)
	Aprobado	Ampliaciones/ (Reducciones)	Modificado	Devengado	Pagado	
	(1)	(2)	3 = (1 + 2)	(4)	(5)	
Programas	\$0.00	\$0.00	\$0.00	\$0.00	\$0.00	\$0.00
Subsidios: Sector Social y Privado o Entidades Federativas y Municipios	\$0.00	\$0.00	\$0.00	\$0.00	\$0.00	\$0.00
Sujetos a Reglas de Operación	\$0.00	\$0.00	\$0.00	\$0.00	\$0.00	\$0.00
Otros Subsidios	\$0.00	\$0.00	\$0.00	\$0.00	\$0.00	\$0.00
Desempeño de las Funciones	\$0.00	\$0.00	\$0.00	\$0.00	\$0.00	\$0.00
Prestación de Servicios Públicos	\$73,612,000.00	\$74,695.75	\$73,686,695.75	\$13,767,583.23	\$13,012,865.47	\$59,919,112.52
Provisión de Bienes Públicos	\$0.00	\$0.00	\$0.00	\$0.00	\$0.00	\$0.00
Planeación, seguimiento y evaluación de políticas públicas	\$0.00	\$0.00	\$0.00	\$0.00	\$0.00	\$0.00
Promoción y fomento	\$0.00	\$0.00	\$0.00	\$0.00	\$0.00	\$0.00
Regulación y supervisión	\$0.00	\$0.00	\$0.00	\$0.00	\$0.00	\$0.00
Funciones de las Fuerzas Armadas (Únicamente Gobierno Federal)	\$0.00	\$0.00	\$0.00	\$0.00	\$0.00	\$0.00
Específicos	\$0.00	\$0.00	\$0.00	\$0.00	\$0.00	\$0.00
Proyectos de Inversión	\$388,000.00	\$0.00	\$388,000.00	\$0.00	\$0.00	\$388,000.00
Administrativos y de Apoyo	\$0.00	\$0.00	\$0.00	\$0.00	\$0.00	\$0.00
Apoyo al proceso presupuestario y para mejorar la eficiencia institucional	\$0.00	\$0.00	\$0.00	\$0.00	\$0.00	\$0.00
Apoyo a la función pública y al mejoramiento de la gestión	\$0.00	\$0.00	\$0.00	\$0.00	\$0.00	\$0.00
Operaciones ajenas	\$0.00	\$0.00	\$0.00	\$0.00	\$0.00	\$0.00
Compromisos	\$0.00	\$0.00	\$0.00	\$0.00	\$0.00	\$0.00
Obligaciones de cumplimiento de resolución jurisdiccional	\$0.00	\$0.00	\$0.00	\$0.00	\$0.00	\$0.00
Desastres Naturales	\$0.00	\$0.00	\$0.00	\$0.00	\$0.00	\$0.00
Obligaciones	\$0.00	\$0.00	\$0.00	\$0.00	\$0.00	\$0.00
Pensiones y jubilaciones	\$0.00	\$0.00	\$0.00	\$0.00	\$0.00	\$0.00
Aportaciones a la seguridad social	\$0.00	\$0.00	\$0.00	\$0.00	\$0.00	\$0.00
Aportaciones a fondos de estabilización	\$0.00	\$0.00	\$0.00	\$0.00	\$0.00	\$0.00
Aportaciones a fondos de inversión y reestructura de pensiones	\$0.00	\$0.00	\$0.00	\$0.00	\$0.00	\$0.00
Programas de Gasto Federalizado (Gobierno Federal)	\$0.00	\$0.00	\$0.00	\$0.00	\$0.00	\$0.00
Gasto Federalizado	\$0.00	\$0.00	\$0.00	\$0.00	\$0.00	\$0.00
Participaciones a entidades federativas y municipios	\$0.00	\$0.00	\$0.00	\$0.00	\$0.00	\$0.00
Costo financiero, deuda o apoyos a deudores y ahorradores de la banca	\$0.00	\$0.00	\$0.00	\$0.00	\$0.00	\$0.00
Adeudos de ejercicios fiscales anteriores	\$0.00	\$0.00	\$0.00	\$0.00	\$0.00	\$0.00
Total del Gasto	\$74,000,000.00	\$74,695.75	\$74,074,695.75	\$13,767,583.23	\$13,012,865.47	\$60,307,112.52



Elaboró


Guadalupe Salvador Pascual
Subdirectora de Recursos Financieros

Revisó

Martha Patricia Miranda García
Directora de Administración

Autorizó

Roberto Alejandro Pérez Gutiérrez
Magistrado Presidente



TEJAV

Tribunal Estatal de Justicia
Administrativa de Veracruz

Programas y Proyectos de Inversión



TEJAV
Tribunal Estatal de Justicia
Administrativa de Veracruz

GOBIERNO DEL ESTADO DE VERACRUZ DE IGNACIO DE LA LLAVE

Programas y Proyectos de Inversión

Del 1 de enero al 31 de marzo de 2022

(Pesos)

Torre Olmo, Piso 3
Distribuidor Vial Las Francas no. 1009,
Col. Reserva Territorial CP 91096
Xalapa, Veracruz
(01228) 688 77 31
www.tejav.org.mx

Ente Público:

TRIBUNAL ESTATAL DE JUSTICIA ADMINISTRATIVA

Al 31 de marzo de 2022, este Tribunal no ha ejercido presupuesto para adquisición de Proyectos de Inversión en bienes muebles, inmuebles e intangibles.

Bajo protesta de decir verdad declaramos que los Estados Financieros y sus Notas son razonablemente correctos y son responsabilidad del emisor.

Elaboró

Guadalupe Salvador Pasqual
Subdirectora de Recursos
Financieros

Revisó

Martha Patricia Miranda García
Directora de administración

Autorizó

Roberto Alejandro Pérez Gutiérrez
Magistrado presidente